

SPSE v4.3



LKPP

Lembaga Kebijakan
Pengadaan Barang/Jasa Pemerintah

User Guide

Sistem Pengadaan Secara Elektronik

SPSE v4.3

ADMIN AGENCY



Versi 1

Daftar Isi

Daftar Isi	ii
Daftar Gambar	iv
1. Wewenang Admin Agency.....	1
1.1. Alur Proses Admin Agency dalam Aplikasi.....	2
2. Memulai Aplikasi.....	3
2.1. Akses ke dalam SPSE	3
3. Penjelasan Fungsi dan Fitur	4
3.1. Menu Beranda.....	4
3.2. Menu Pegawai	7
3.2.1. Tambah Pegawai	8
3.2.2. <i>Edit</i> Pegawai	12
3.3. Menu UKPBJ.....	17
3.3.1. Tambah UKPBJ	18
3.3.2. <i>Edit</i> UKPBJ	26
3.4. Menu <i>Sub-Agency</i>	29
3.4.1. Tambah Agency.....	30

3.4.2. <i>Edit Agency</i>	33
3.4.3. <i>Hapus Agency</i>	37
3.5. Menu Satuan kerja	40
3.6. Menu Paket	41
3.7. Menu Pokja Pemilihan.....	42
3.8. Menu Log Akses	44
3.9. Menu Ganti <i>Password</i>	45

Daftar Gambar

Gambar 1. Alur Proses Admin Agency dalam Aplikasi	2
Gambar 2. Halaman Publik SPSE	3
Gambar 3. Halaman Beranda Admin Agency	4
Gambar 4. Halaman Identitas Agency	5
Gambar 5. Halaman Identitas Agency	6
Gambar 6. Halaman Daftar Pegawai	7
Gambar 7. Halaman Edit Pegawai	9
Gambar 8. Halaman Detail Pegawai	11
Gambar 9. Halaman Daftar Pegawai	12
Gambar 10. Halaman Detail Pegawai	13
Gambar 11. Halaman Edit Pegawai	15
Gambar 12. Halaman Detail Pegawai	16
Gambar 13. Halaman Daftar UKPBJ	17
Gambar 14. Halaman Edit UKPBJ	18
Gambar 15. Halaman Edit UKPBJ	20
Gambar 16. Halaman Pilih Pegawai UKPBJ	21
Gambar 17. Halaman Daftar Pegawai UKPBJ	23
Gambar 18. Halaman Hapus Pegawai UKPBJ	24

Gambar 19. Halaman Konfirmasi Hapus Pegawai UKPBJ	25
Gambar 20. Halaman Daftar UKPBJ	26
Gambar 21. Halaman Edit UKPBJ	27
Gambar 22. Halaman Edit UKPBJ	28
Gambar 23. Halaman Menu Agency	29
Gambar 24. Halaman Edit Agency	30
Gambar 25. Halaman Detail Agency	32
Gambar 26. Halaman Daftar Agency	33
Gambar 27. Halaman Detail Agency	34
Gambar 28. Halaman Edit Agency	35
Gambar 29. Halaman Detail Agency	36
Gambar 30. Halaman Daftar Agency	37
Gambar 31. Halaman Detail Agency	38
Gambar 32. Halaman Konfirmasi Hapus Agency	39
Gambar 33. Halaman Menu Satuan Kerja	40
Gambar 34. Halaman Menu Paket	41
Gambar 35. Halaman Menu Pokja Pemilihan	42
Gambar 36. Halaman Detail Pokja Pemilihan	43
Gambar 37. Halaman Log Akses	44
Gambar 38. Halaman Ganti Password	45

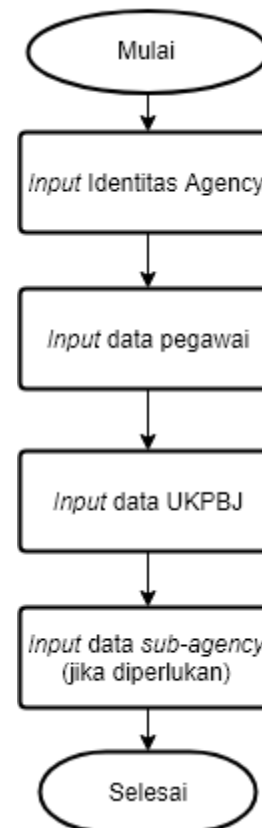
1. Wewenang Admin Agency

Admin Agency adalah administrator dari suatu instansi yang menggunakan Aplikasi Sistem Pengadaan Secara Elektronik (SPSE). Sebelum proses tender secara elektronik dapat dilaksanakan, ada beberapa aktivitas yang dilakukan oleh Admin Agency dalam SPSE, yaitu:

- Memasukkan identitas *agency*;
- Mengelola data pegawai yang bertugas sebagai Admin Agency, Kepala Unit Pengelola PBJ , Anggota Pokja Pemilihan, Pejabat Pembuat Komitmen (PPK), Pejabat Pengadaan (PP), dan Pejabat Pemeriksa Hasil Pekerjaan (PPHP) sesuai SK (Surat Keputusan) dari Pejabat di instansi yang bersangkutan;
- Mengelola UKPBJ;
- Membuat *agency*/sub *agency* (jika dibutuhkan); dan
- Melihat Satuan Kerja, Paket, dan Pokja Pemilihan.

1.1. Alur Proses Admin Agency dalam Aplikasi

Alur proses admin *agency* dalam aplikasi SPSE dengan asumsi bahwa admin *agency* sudah mendapatkan kode akses.

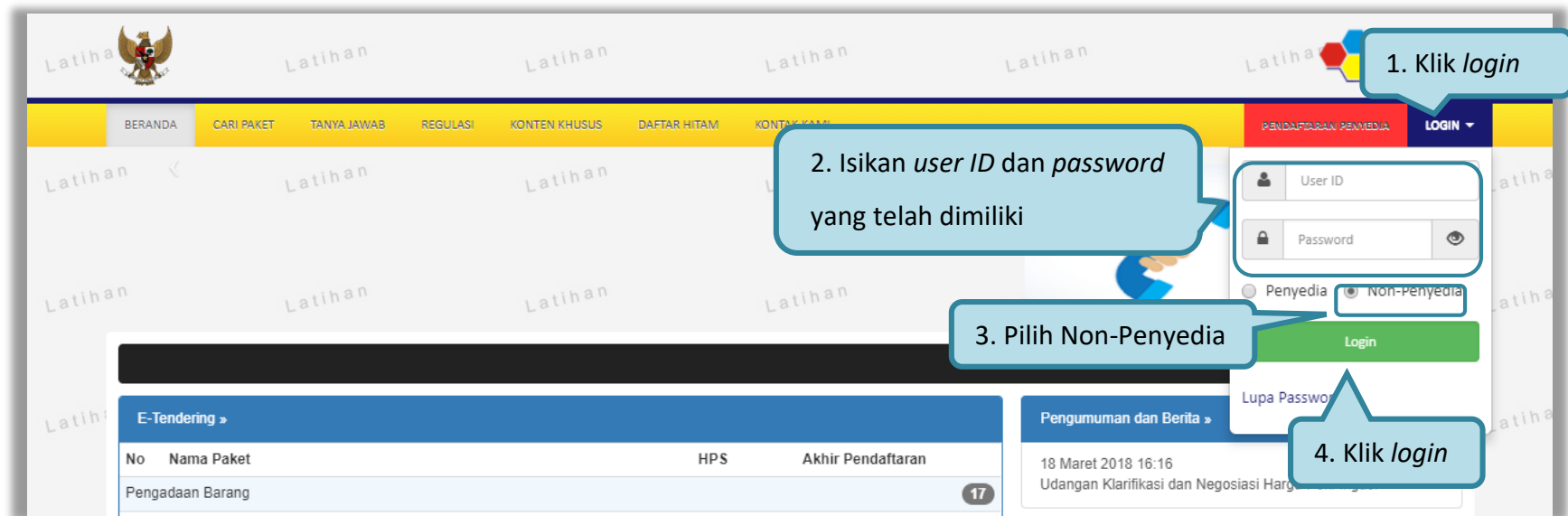


Gambar 1. Alur Proses Admin Agency dalam Aplikasi

2. Memulai Aplikasi

2.1. Akses ke dalam SPSE

Admin Agency mendapat kode akses (*User ID* dan *Password*) untuk masuk ke dalam SPSE dari Admin PPE dengan menunjukkan surat pengangkatan sebagai Admin Agency. Klik *link Login* pada Halaman Publik maka akan tampil *pop up* seperti yang ditunjukkan oleh gambar 2. Setelah itu masukkan *User ID* dan *Password*. Pilih Non Penyedia untuk masuk ke dalam aplikasi sebagai Admin Agency.



Gambar 2. Halaman Publik SPSE

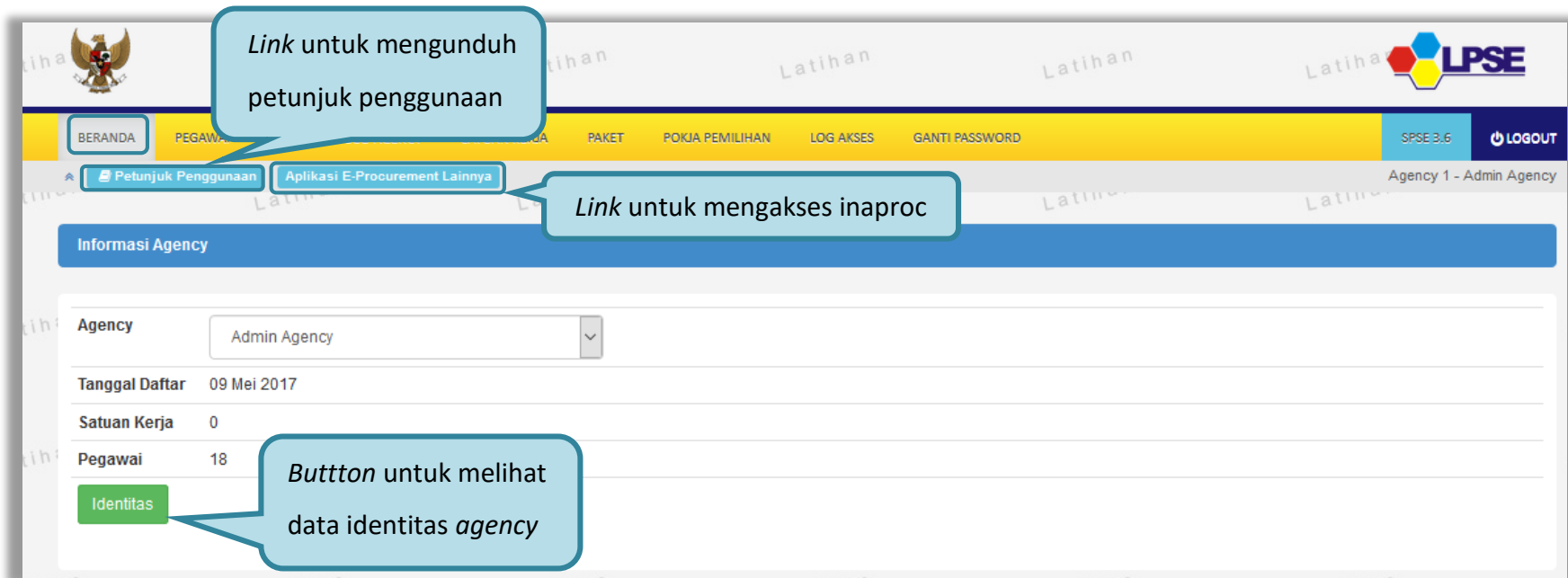
Setelah berhasil *login* maka akan tampil halaman yang berisi menu-menu khusus sesuai dengan hak akses *user*.

3. Penjelasan Fungsi dan Fitur

Setelah berhasil *login* maka akan tampil halaman yang berisi menu-menu khusus untuk Admin Agency. Klik *tab* menu tersebut untuk masuk ke dalam menu tertentu.

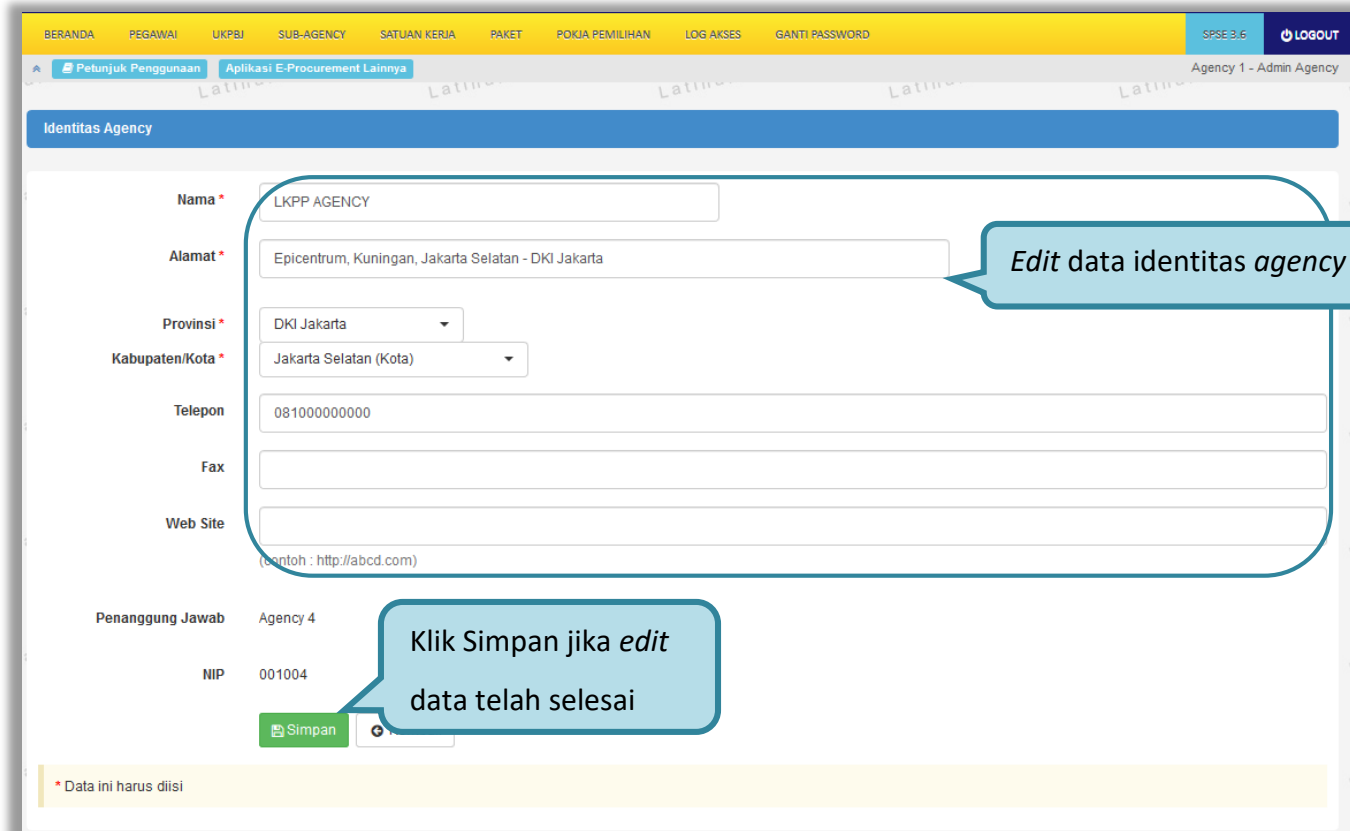
3.1. Menu Beranda

Menu Beranda berisi informasi umum dan identitas *agency*.



Gambar 3. Halaman Beranda Admin Agency

Klik *button* Identitas untuk melihat data identitas *agency* seperti yang ditunjukkan pada gambar 3. Admin *Agency* dapat melakukan edit data identitas *agency* seperti yang ditunjukkan pada gambar 4.



BERANDA PEGAWAI UKPBJ SUB-AGENCY SATUAN KERJA PAKET POKJA PEMILIHAN LOG AKSES GANTI PASSWORD SPSE 3.6 LOGOUT

Petunjuk Penggunaan Aplikasi E-Procurement Lainnya Agency 1 - Admin Agency

Identitas Agency

Nama * LKPP AGENCY

Alamat * Epicentrum, Kuningan, Jakarta Selatan - DKI Jakarta

Provinsi * DKI Jakarta

Kabupaten/Kota * Jakarta Selatan (Kota)



Telepon 081000000000

Fax

Web Site (contoh : http://abcd.com)

Penanggung Jawab Agency 4

NIP 001004

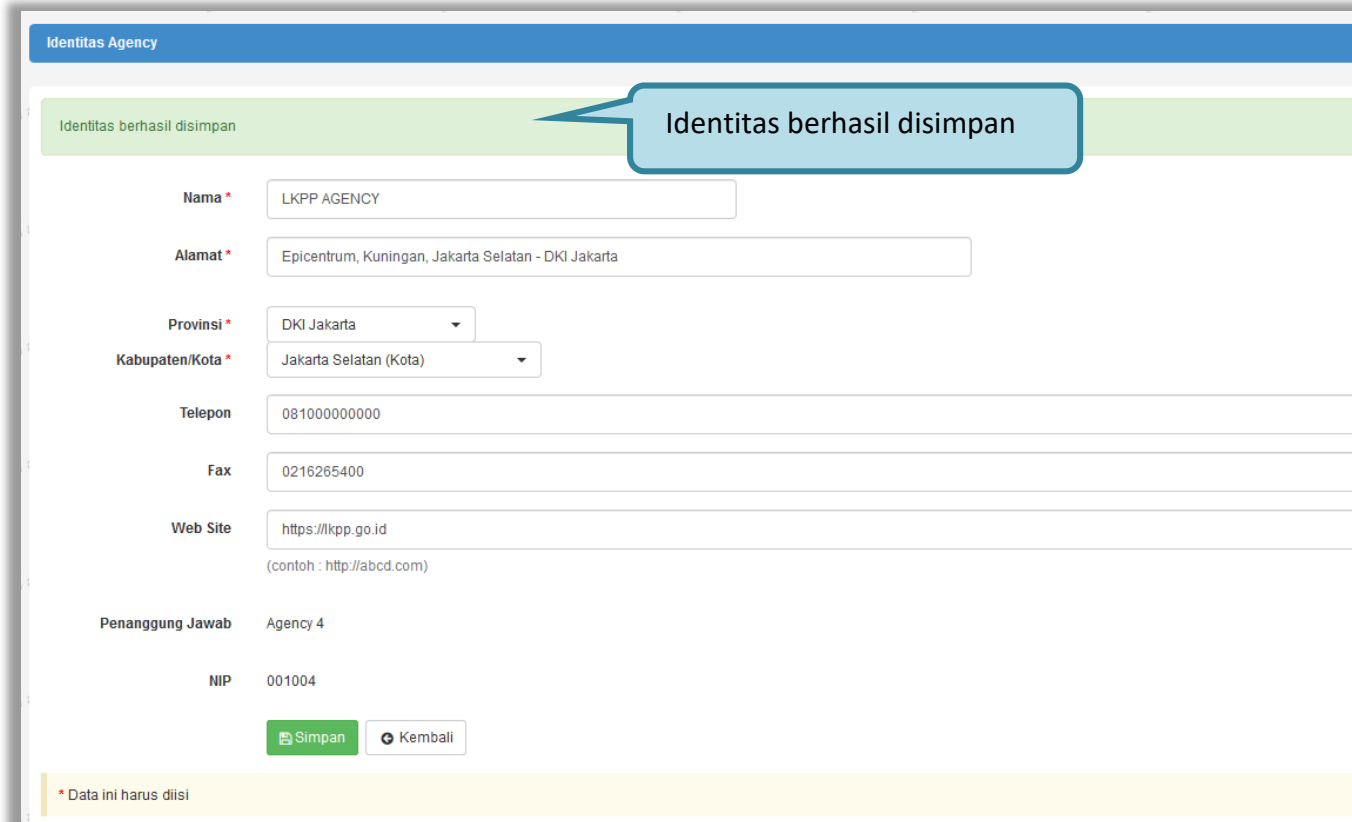
* Data ini harus diisi

Edit data identitas agency

Klik Simpan jika edit data telah selesai

Gambar 4. Halaman Identitas Agency

Kemudian tampil notifikasi identitas berhasil disimpan seperti yang ditunjukkan oleh gambar 5.

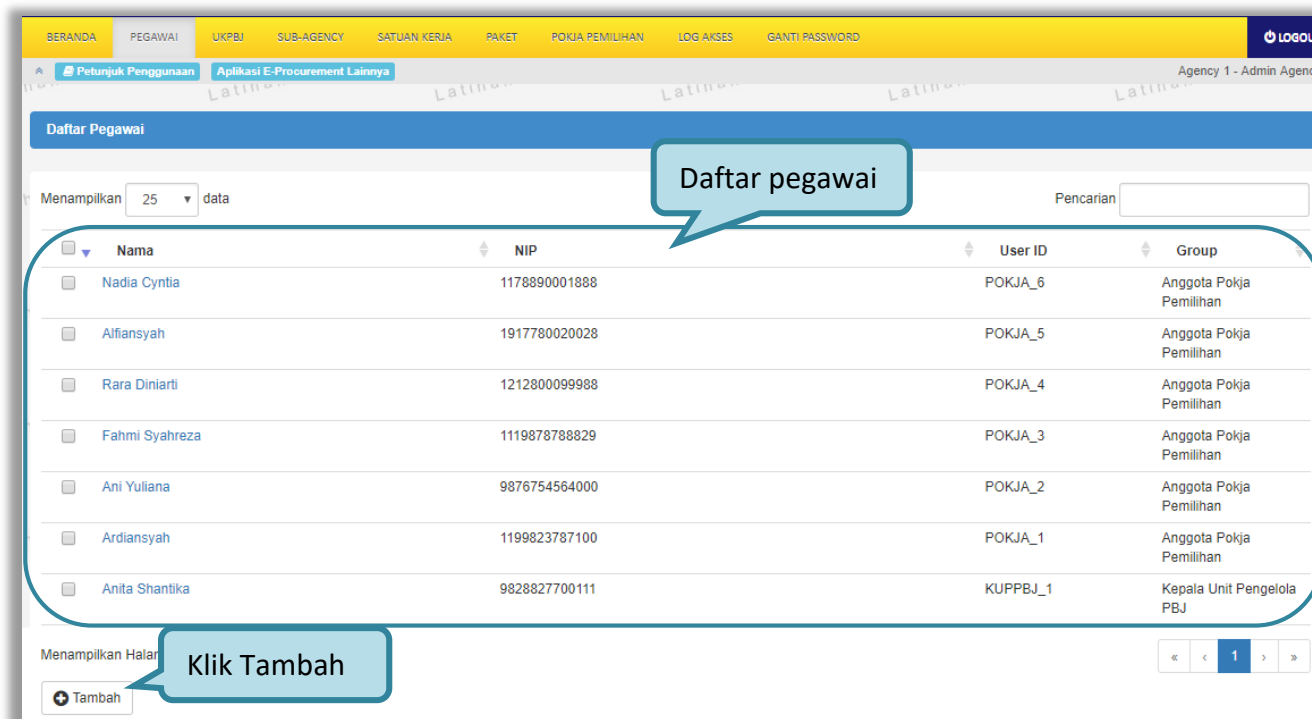


The screenshot shows a web form titled "Identitas Agency". At the top, a green banner displays the message "Identitas berhasil disimpan" (Identity successfully saved), which is also highlighted by a blue callout box. Below the banner, the form contains several input fields: "Nama *" (Name) with the value "LKPP AGENCY", "Alamat *" (Address) with "Epicentrum, Kuningan, Jakarta Selatan - DKI Jakarta", "Provinsi *" (Province) with a dropdown menu showing "DKI Jakarta", and "Kabupaten/Kota *" (City/District) with a dropdown menu showing "Jakarta Selatan (Kota)". There are also text fields for "Telepon" (081000000000), "Fax" (0216265400), and "Web Site" (https://lkpp.go.id), with a note "(contoh : http://abcd.com)" below the web site field. Further down, there are fields for "Penanggung Jawab" (Agency 4) and "NIP" (001004). At the bottom of the form, there are two buttons: "Simpan" (Save) and "Kembali" (Back). A yellow footer bar contains the text "* Data ini harus diisi" (This data must be filled).

Gambar 5. Halaman Identitas Agency

3.2. Menu Pegawai

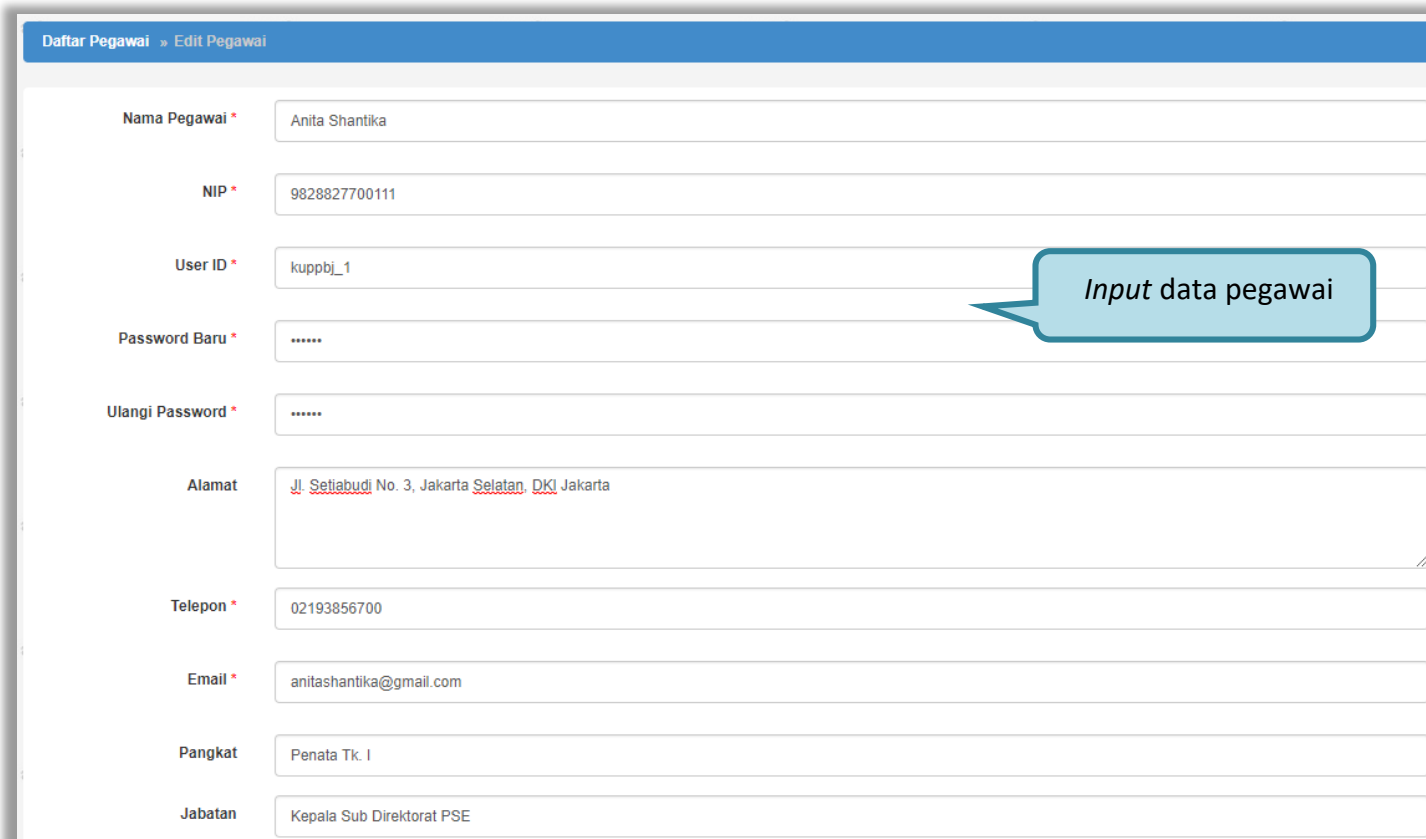
Menu pegawai seperti ditunjukkan oleh gambar 6 digunakan untuk menambah dan mengubah data pegawai yang bertugas sebagai Admin Agency, Kepala Unit Pengelola PBJ , Anggota Pokja Pemilihan, Pejabat Pembuat Komitmen (PPK), Pejabat Pengadaan (PP), dan Pejabat Penerima Hasil Pekerjaan (PPHP) sesuai SK (Surat Keputusan) dari Pejabat di instansi/agency yang bersangkutan.



Gambar 6. Halaman Daftar Pegawai

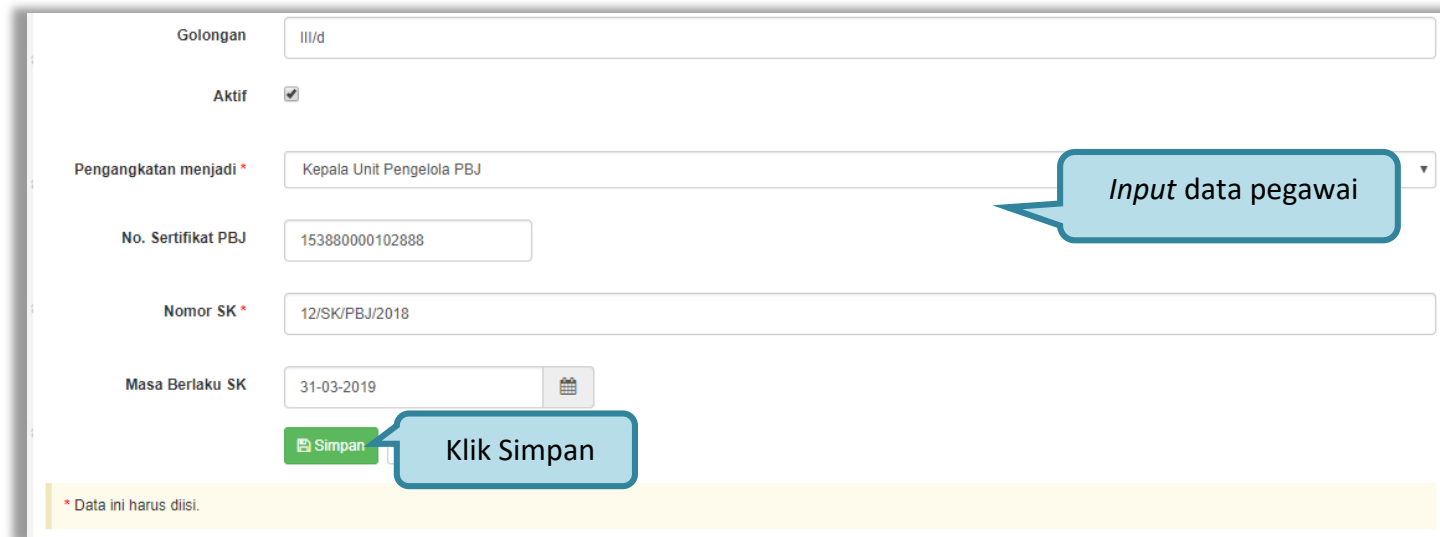
3.2.1. Tambah Pegawai

Untuk membuat pegawai klik *button* tambah seperti yang ditunjukkan pada gambar 6, kemudian tampil Halaman Edit Pegawai seperti ditunjukkan pada gambar 7.



Daftar Pegawai » Edit Pegawai

Nama Pegawai *	Anita Shantika
NIP *	9828827700111
User ID *	kuppbj_1
Password Baru *	*****
Ulangi Password *	*****
Alamat	Jl. Setiabudi No. 3, Jakarta Selatan, DKI Jakarta
Telepon *	02193856700
Email *	anitashantika@gmail.com
Pangkat	Penata Tk. I
Jabatan	Kepala Sub Direktorat PSE



Golongan III/d


Aktif ☒

Pengangkatan menjadi * Kepala Unit Pengelola PBJ

No. Sertifikat PBJ 153880000102888

Nomor SK * 12/SK/PBJ/2018

Masa Berlaku SK 31-03-2019

 Simpan


* Data ini harus diisi.

Gambar 7. Halaman Edit Pegawai

Penjelasan *field-field* pada Halaman *Edit Pegawai*,

- **Nama Pegawai**, adalah nama dari pegawai;
- **NIP**, adalah Nomor Induk Pegawai;
- **User ID**, adalah kode akses untuk *login* ke dalam SPSE;
- **Password Baru**, adalah *password* untuk *login* ke dalam SPSE. Untuk pemberian *password* awal gunakan yang mudah diingat;
- **Ulangi Password**, adalah konfirmasi dari *password* baru;

- **Alamat**, adalah alamat kantor pegawai;
- **Telepon**, adalah nomor telepon kantor atau nomor telepon seluler pegawai;
- **Email**, adalah alamat *email* pegawai;
- **Pangkat**, adalah pangkat pegawai;
- **Jabatan**, adalah jabatan pegawai;
- **Golongan**, adalah golongan pegawai;
- **Aktif**, adalah status aktif atau tidak sebagai Admin Agency, PPK, Panitia, PPHP dan PP. Jika masih aktif klik ikon (☐) sehingga muncul tanda √. Jika sudah tidak aktif kosongkan ikon (☐) sehingga tidak muncul tanda √ yang berarti pegawai tersebut sudah tidak bisa masuk ke dalam SPSE;
- **Pengangkatan menjadi**, adalah jenis user untuk *login* ke dalam SPSE. Pilih salah satu yang tersedia (Admin Agency, Kepala Unit pengelola PBJ, Anggota Pokja Pemilihan, PPK, PP, dan PPHP);
- **No. Sertifikat PBJ**, adalah nomor sertifikat pengadaan barang/jasa yang dimiliki pegawai. Nomor sertifikat PBJ ini wajib diisi jika jenis pengangkatan pegawai adalah Anggota Pokja Pemilihan dan PP (Pejabat Pengadaan) ;
- **Nomor SK**, adalah nomor surat keputusan penunjukan pegawai menjabat sebagai Admin Agency, Kepala Unit pengelola PBJ, Anggota Pokja Pemilihan, PPK, PP, dan PPHP;
- **Masa Berlaku SK**, adalah masa berlaku surat keputusan penunjukan pegawai menjabat sebagai Admin Agency, Kepala Unit pengelola PBJ, Anggota Pokja Pemilihan, PPK, PP, dan PPHP.

Klik *button*  jika sudah selesai mengisi data pegawai. Maka tampil Halaman Detail Pegawai dan notifikasi data tersimpan seperti ditunjukkan pada gambar 8.

[Daftar Pegawai](#) » [Detail Pegawai](#)

Data Tersimpan

Data tersimpan

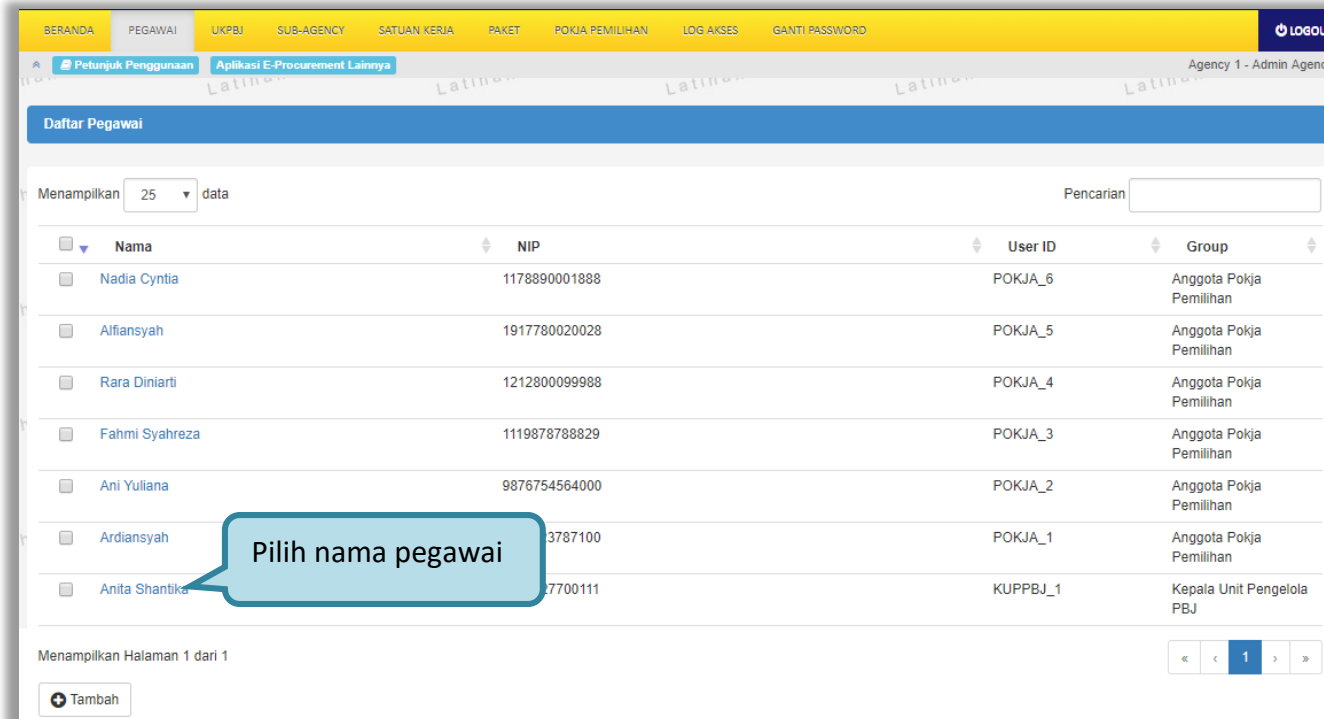
Nama Pegawai	Anita Shantika
NIP	9828827700111
User ID	KUPPBJ_1
Alamat	Jl. Setiabudi No. 3, Jakarta Selatan, DKI Jakarta
Telepon	02193856700
Email	anitashantika@gmail.com
Pangkat	Penata Tk. I
Jabatan	Kepala Sub Direktorat PSE
Golongan	III/d
Aktif	Aktif
Pengangkatan Menjadi	Kepala Unit Pengelola PBJ
No. Sertifikat PBJ	153880000102888
Nomor SK	12/SK/PBJ/2018
Masa Berlaku SK	31-03-2019

[Edit](#) [Kembali](#)

Gambar 8. Halaman Detail Pegawai

3.2.2. Edit Pegawai

Untuk melakukan edit pegawai klik nama yang akan diubah pada daftar pegawai seperti ditunjukkan pada gambar 9.



Gambar 9. Halaman Daftar Pegawai

Tampil Halaman Detail Pegawai kemudian klik *button* edit seperti ditunjukkan pada gambar 10.

Daftar Pegawai » Detail Pegawai

Nama Pegawai	Anita Shantika
NIP	9828827700111
User ID	KUPPBJ_1
Alamat	Jl. Setiabudi No. 3, Jakarta Selatan, DKI Jakarta
Telepon	02193856700
Email	anitashantika@gmail.com
Pangkat	Penata Tk. I
Jabatan	Kepala Sub Direktorat PSE
Golongan	III/d
Aktif	Aktif
Pengangkatan Menjadi	Kepala Unit Pengelola PBJ
No. Sertifikat PBJ	153880000102888
Nomor SK	12/SK/PBJ/2018
Masa	31-03-2019

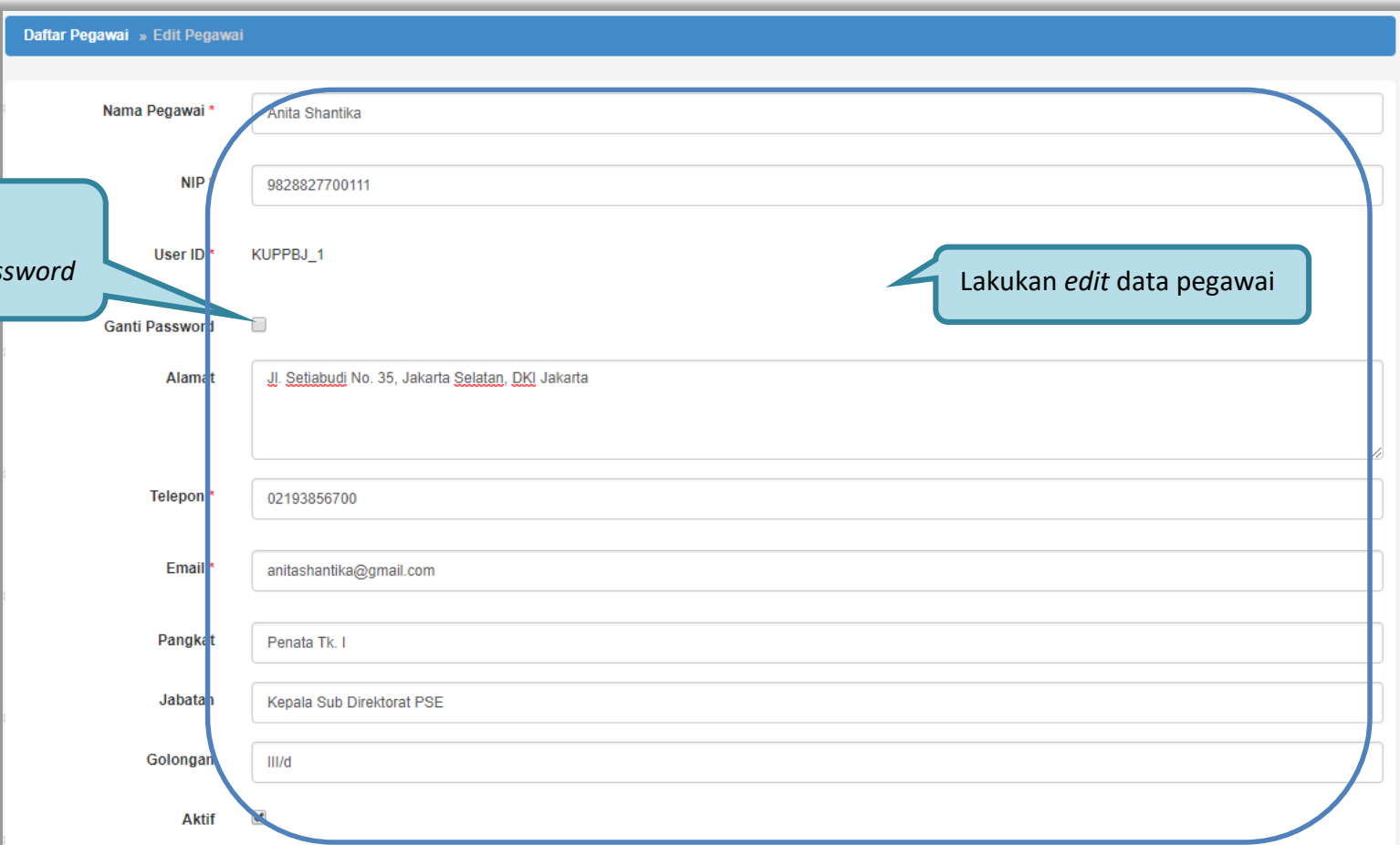
Klik Edit

+ Edit

↶ Kembali

Gambar 10. Halaman Detail Pegawai

Kemudian tampil Halaman *Edit Pegawai* seperti ditunjukkan pada gambar 11. Lakukan edit data pegawai yang diperlukan.



Daftar Pegawai » Edit Pegawai

Nama Pegawai * Anita Shantika

NIP 9828827700111

User ID * KUPPBJ_1

Ganti Password ☐

Alamat Jl. Setiabudi No. 35, Jakarta Selatan, DKI Jakarta

Telepon * 02193856700

Email * anitashantika@gmail.com

Pangkat Penata Tk. I

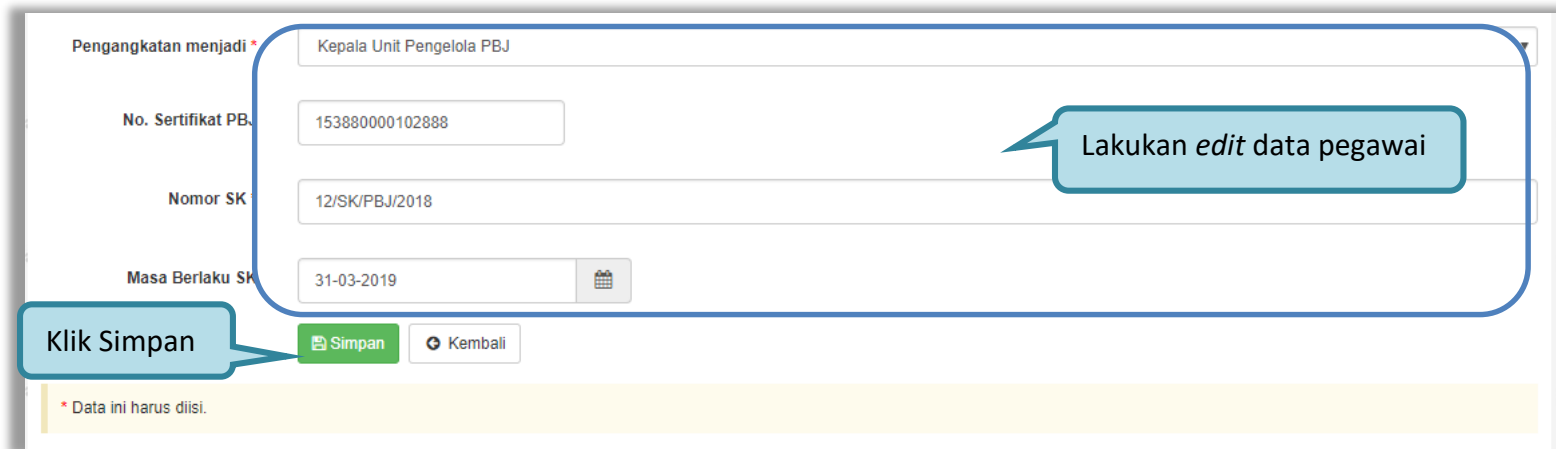
Jabatan Kepala Sub Direktorat PSE

Golongan III/d

Aktif ☐

Ceklis untuk mengganti *password*

Lakukan *edit* data pegawai



Pengangkatan menjadi * Kepala Unit Pengelola PBJ

No. Sertifikat PBJ 153880000102888


Nomor SK 12/SK/PBJ/2018

Masa Berlaku SK 31-03-2019

Klik Simpan [Simpan](#) [Kembali](#)

* Data ini harus diisi.

Gambar 11. Halaman Edit Pegawai

Klik *button*  jika sudah selesai edit data pegawai. Maka tampil notifikasi data tersimpan pada Halaman Detail Pegawai seperti ditunjukkan pada gambar 12.

Daftar Pegawai » Detail Pegawai

Data Tersimpan

Data tersimpan

Nama Pegawai	Anita Shantika
NIP	9828827700111
User ID	KUPPBJ_1
Alamat	Jl. Setiabudi No. 35, Jakarta Selatan, DKI Jakarta
Telepon	02193856700
Email	anitashantika@gmail.com
Pangkat	Penata Tk. I
Jabatan	Kepala Sub Direktorat PSE
Golongan	III/d
Aktif	Aktif
Pengangkatan Menjadi	Kepala Unit Pengelola PBJ
No. Sertifikat PBJ	153880000102888
Nomor SK	12/SK/PBJ/2018
Masa Berlaku SK	31-03-2019

Edit

Kembali

Gambar 12. Halaman Detail Pegawai

3.3. Menu UKPBJ

Menu ini digunakan untuk mengelola UKPBJ (Unit Kerja Pengadaan Barang dan Jasa) yang akan bertanggungjawab dalam melaksanakan sebagian atau seluruh pekerjaan pengadaan barang dan jasa.



BERANDA PEGAWAI **UKPBJ** SUB-AGENCY SATUAN KERJA PAKET POKJA PEMILIHAN LOG AKSES GANTI PASSWORD LOGOUT

Petunjuk Penggunaan Aplikasi E-Procurement Lainnya Agency 1 - Admin Agency

Daftar UKPBJ

Menampilkan 25 data Pencarian


ID	Nama	Alamat	Telepon	Fax	Tanggal Daftar
28999	UKPBJ LKPP	Jl. Epicentrum Tengah Lot 11 B, Jakarta Selatan, DKI Jakarta	219898898	219898898	24 Juni 2018
1999	UKPBJ LKPP 2	Jl. Epricentrum Tengah Lot. 11 B	02198779799	02198779799	31 Mei 2018

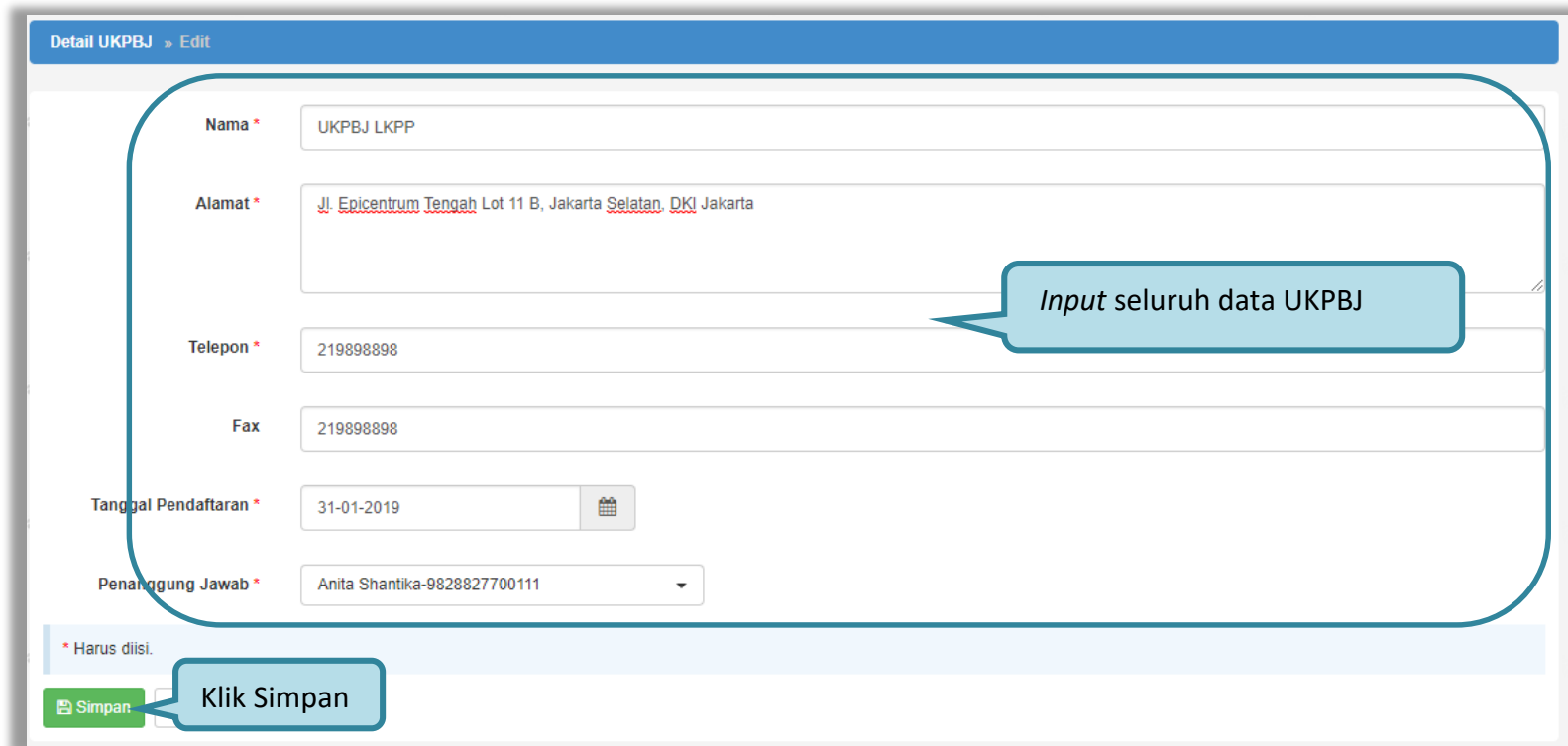
Menampilkan Halaman 1 dari 1

+ Tambah Klik Tambah

Gambar 13. Halaman Daftar UKPBJ

3.3.1. Tambah UKPBJ

Untuk membuat UKPBJ, klik *button*  seperti ditunjukkan pada gambar 13. Lalu akan tampil Halaman Edit UKPBJ seperti ditunjukkan pada gambar 14.



Detail UKPBJ » Edit

Nama * UKPBJ LKPP

Alamat * Jl. Epicentrum Tengah Lot 11 B, Jakarta Selatan DKI Jakarta


Telepon * 219898898

Fax 219898898

Tanggal Pendaftaran * 31-01-2019

Penanggung Jawab * Anita Shantika-9828827700111


* Harus diisi.

 Klik Simpan

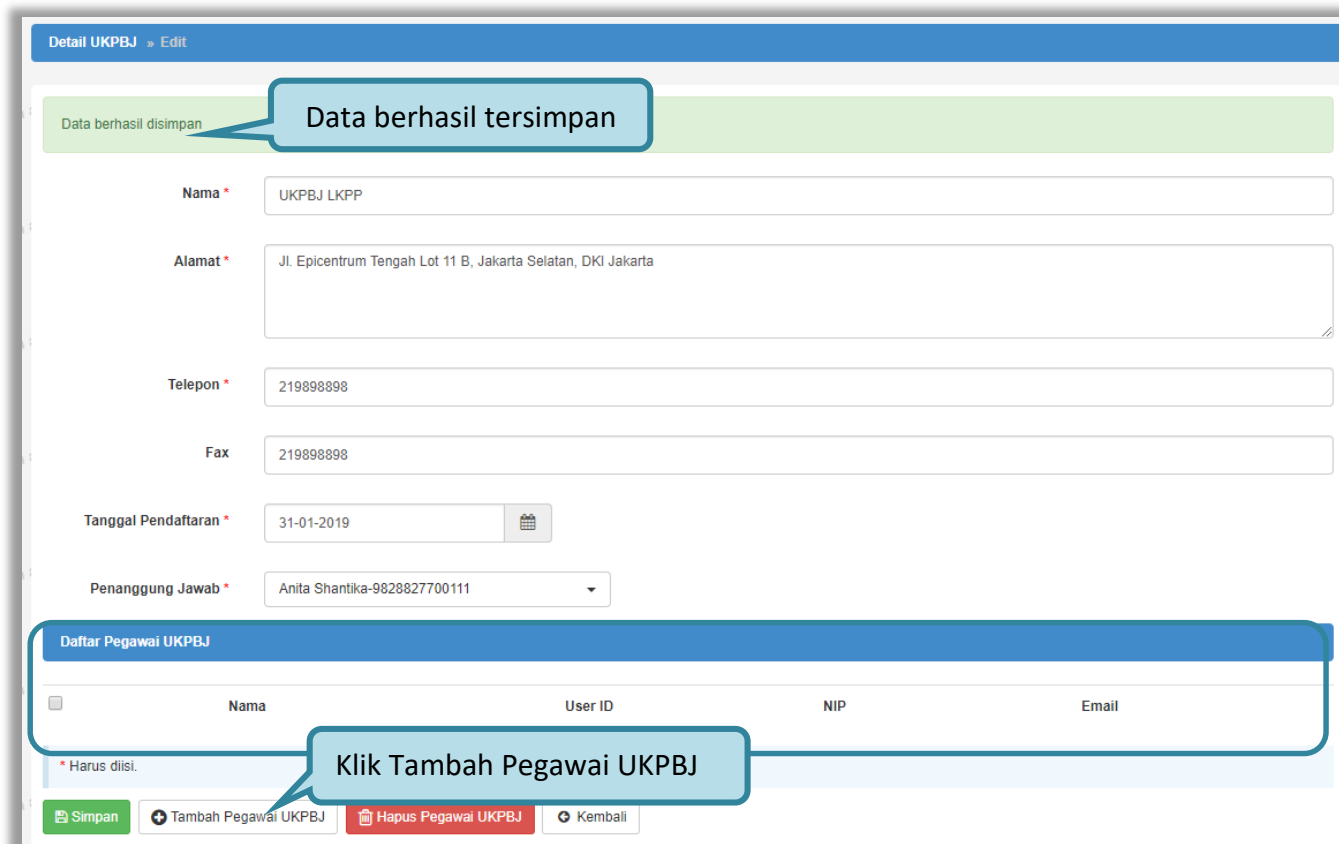
Gambar 14. Halaman Edit UKPBJ

Penjelasan *field-field* pada Halaman *Edit* UKPBJ,

- **Nama**, adalah nama UKPBJ;
- **Alamat**, adalah alamat dari UKPBJ;
- **Nomor Telepon**, adalah nomor telepon UKPBJ;
- **Nomor Fax**, adalah nomor *faximile* UKPBJ;
- **Tanggal Pendaftaran**, adalah tanggal pendaftaran UKPBJ;
- **Penanggung Jawab**, adalah pegawai yang bertugas sebagai Ketua Unit Pengelola PBJ yang bertanggungjawab pada suatu UKPBJ. Data pegawai yang bertugas sebagai Ketua Unit Pengelola PBJ ditambahkan melalui Menu Pegawai;

Klik *button*  jika sudah selesai mengisi data UKPBJ.

Kemudian akan tampil notifikasi data berhasil disimpan. Selanjutnya tambahkan pegawai pada UKPBJ dengan klik *button* Tambah pegawai UKPBJ seperti ditunjukkan pada gambar 15.

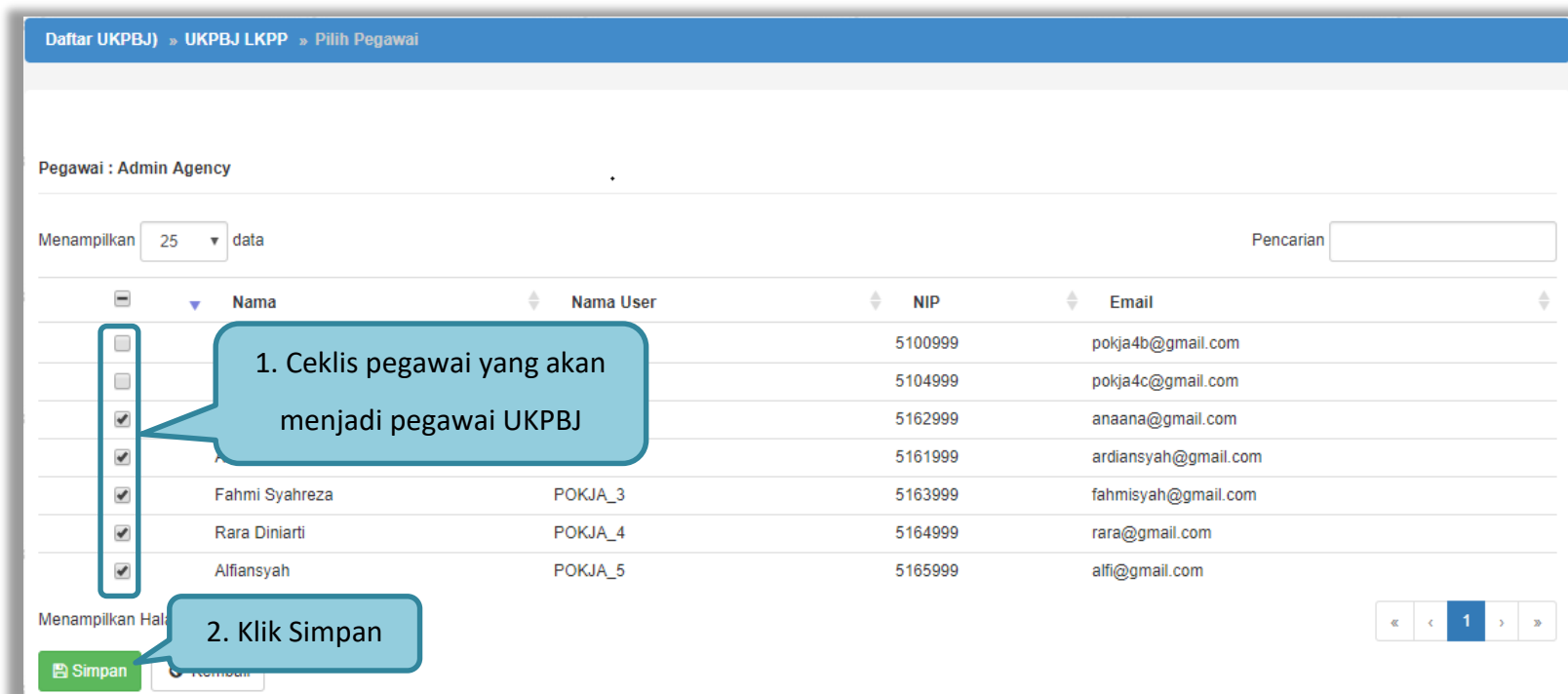


The screenshot shows the 'Detail UKPBJ » Edit' page. At the top, a green notification bar says 'Data berhasil tersimpan' (Data successfully saved), with a callout pointing to it. Below this are form fields for 'Nama' (UKPBJ LKPP), 'Alamat' (Jl. Epicentrum Tengah Lot 11 B, Jakarta Selatan, DKI Jakarta), 'Telepon' (219898898), 'Fax' (219898898), 'Tanggal Pendaftaran' (31-01-2019), and 'Penanggung Jawab' (Anita Shantika-9828827700111). A blue callout points to the 'Tambah Pegawai UKPBJ' button at the bottom. Below the form is a table titled 'Daftar Pegawai UKPBJ' with columns for 'Nama', 'User ID', 'NIP', and 'Email'. The table is currently empty, and a red asterisk indicates it must be filled. At the bottom are buttons for 'Simpan', 'Tambah Pegawai UKPBJ', 'Hapus Pegawai UKPBJ', and 'Kembali'.

Nama	User ID	NIP	Email
------	---------	-----	-------

Gambar 15. Halaman Edit UKPBJ

Kemudian tampil Halaman Pilih Pegawai. Data pada halaman ini akan tampil jika data pegawai yang bertugas sebagai anggota pokja pemilihan pada menu pegawai telah diisi. Pilih pegawai yang akan dimasukkan ke dalam daftar pegawai UKPBJ dengan klik ikon (☐) di sebelah nama pegawai sehingga muncul tanda ☒ yang ditunjukkan pada gambar 16. Lalu klik *button* simpan dan akan kembali ke Halaman *Edit* UKPBJ.



Daftar UKPBJ » UKPBJ LKPP » Pilih Pegawai

Pegawai : Admin Agency

Menampilkan 25 data Pencarian

<input type="checkbox"/>	Nama	Nama User	NIP	Email
<input type="checkbox"/>			5100999	pokja4b@gmail.com
<input type="checkbox"/>			5104999	pokja4c@gmail.com
<input checked="" type="checkbox"/>			5162999	anaana@gmail.com
<input checked="" type="checkbox"/>			5161999	ardiansyah@gmail.com
<input checked="" type="checkbox"/>	Fahmi Syahreza	POKJA_3	5163999	fahmisyah@gmail.com
<input checked="" type="checkbox"/>	Rara Diniarti	POKJA_4	5164999	rara@gmail.com
<input checked="" type="checkbox"/>	Alfiansyah	POKJA_5	5165999	alfi@gmail.com

Menampilkan Hal

1. Ceklis pegawai yang akan menjadi pegawai UKPBJ

2. Klik Simpan

Simpan Kembali

Gambar 16. Halaman Pilih Pegawai UKPBJ

Pegawai yang telah ditambahkan akan tampil pada Daftar Pegawai UKPBJ seperti yang ditunjukkan pada gambar 17.

Detail UKPBJ » Edit

Pegawai UKPBJ telah ditambahkan

Pegawai UKPBJ telah ditambahkan

Nama * UKPBJ LKPP

Alamat * Jl. Epicentrum Tengah Lot 11 B, Jakarta Selatan, DKI Jakarta

Telepon * 219898898

Fax 219898898

Tanggal Pendaftaran * 31-01-2019

Penanggung Jawab * Anita Shantika-9828827700111

Daftar Pegawai UKPBJ

<input type="checkbox"/>	Nama	User ID	NIP	Email
<input type="checkbox"/>	Ardiansyah	POKJA_1	1199823787100	ardiansyah@gmail.com
<input type="checkbox"/>	Ani Yuliana	POKJA_2		anaana@gmail.com
<input type="checkbox"/>	Fahmi Syahreza	POKJA_3		fahmisyah@gmail.com
<input type="checkbox"/>	Rara Diniarti	POKJA_4		rara@gmail.com
<input type="checkbox"/>	Alfiansyah	POKJA_5	1917780020028	alfi@gmail.com

* Harus diisi.

Simpan

+ Tambah Pegawai UKPBJ

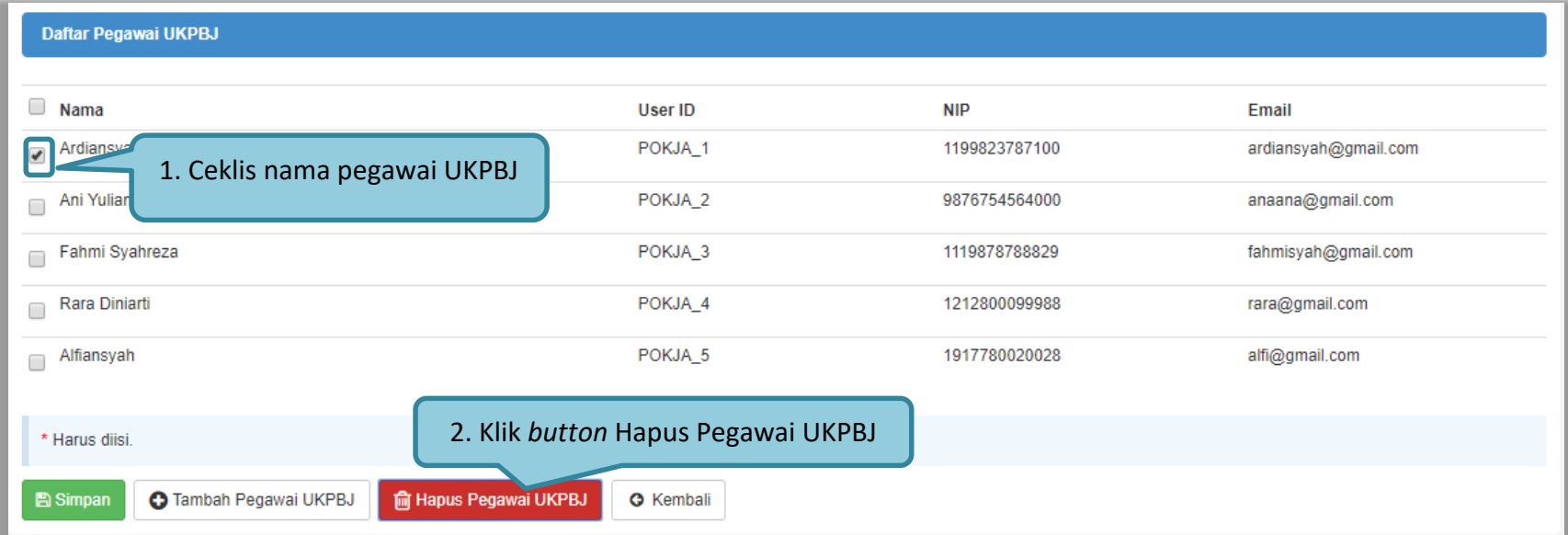
Hapus Pegawai UKPBJ

Kembali

Daftar Pegawai UKPBJ yang telah ditambahkan

Gambar 17. Halaman Daftar Pegawai UKPBJ

Untuk menghapus data pegawai UKPBJ, klik ikon (☐) di sebelah nama pegawai UKPBJ sehingga muncul tanda ✓, lalu klik *button* Hapus Pegawai UKPBJ seperti ditunjukkan pada Gambar 18.

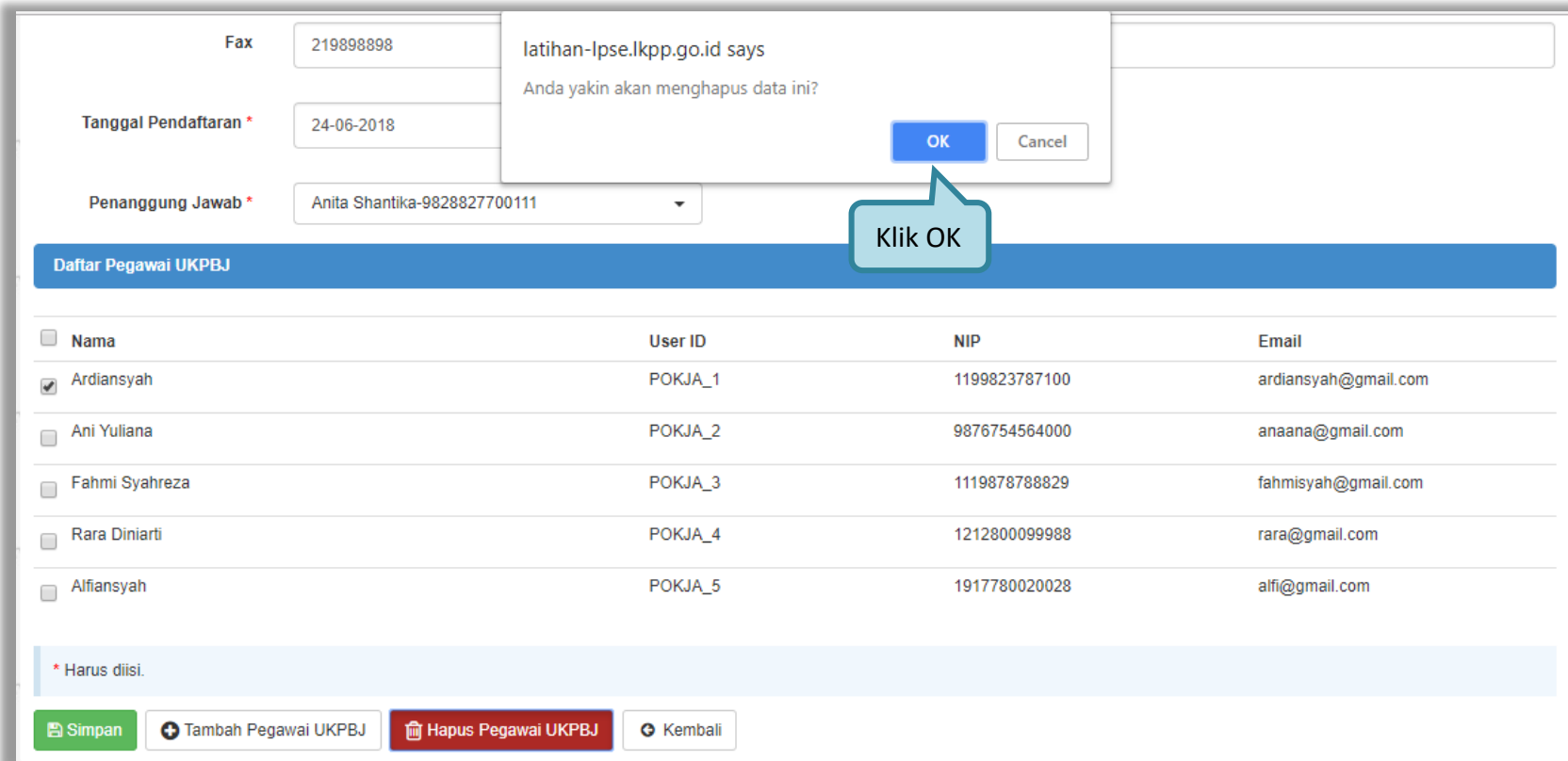


<input type="checkbox"/> Nama	User ID	NIP	Email
<input checked="" type="checkbox"/> Ardiansyah	POKJA_1	1199823787100	ardiansyah@gmail.com
<input type="checkbox"/> Ani Yuliana	POKJA_2	9876754564000	anaana@gmail.com
<input type="checkbox"/> Fahmi Syahreza	POKJA_3	1119878788829	fahmisyah@gmail.com
<input type="checkbox"/> Rara Diniarti	POKJA_4	1212800099988	rara@gmail.com
<input type="checkbox"/> Alfiansyah	POKJA_5	1917780020028	alfi@gmail.com

* Harus diisi.

Gambar 18. Halaman Hapus Pegawai UKPBJ

Klik **OK** pada *pop-up* konfirmasi hapus yang ditampilkan seperti yang ditunjukkan pada gambar 19.



Fax: 219898898

Tanggal Pendaftaran *: 24-06-2018

Penanggung Jawab *: Anita Shantika-9828827700111

latihan-lpse.lkpp.go.id says
Anda yakin akan menghapus data ini?

OK Cancel

Klik OK

Daftar Pegawai UKPBJ

<input type="checkbox"/> Nama	User ID	NIP	Email
<input checked="" type="checkbox"/> Ardiansyah	POKJA_1	1199823787100	ardiansyah@gmail.com
<input type="checkbox"/> Ani Yuliana	POKJA_2	9876754564000	anaana@gmail.com
<input type="checkbox"/> Fahmi Syahreza	POKJA_3	1119878788829	fahmisyah@gmail.com
<input type="checkbox"/> Rara Diniarti	POKJA_4	1212800099988	rara@gmail.com
<input type="checkbox"/> Alfiansyah	POKJA_5	1917780020028	alfi@gmail.com

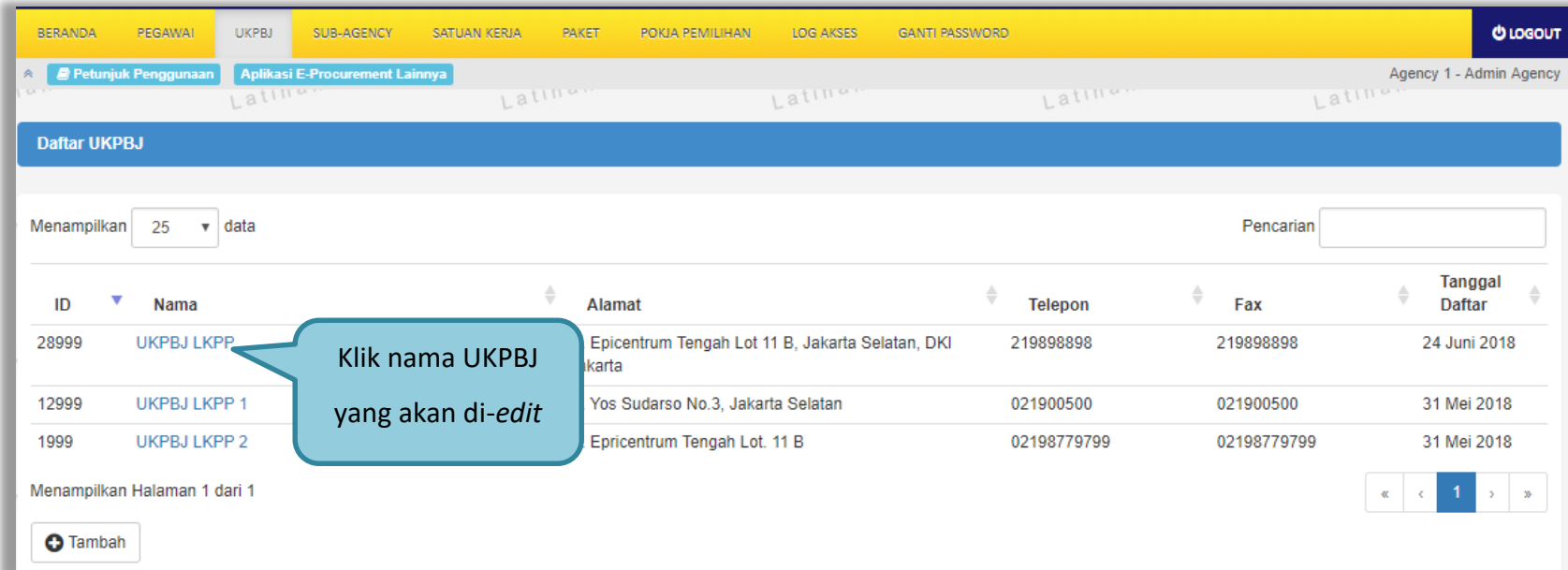
* Harus diisi.

Simpan **Tambah Pegawai UKPBJ** **Hapus Pegawai UKPBJ** **Kembali**

Gambar 19. Halaman Konfirmasi Hapus Pegawai UKPBJ

3.3.2. Edit UKPBJ

Untuk melakukan edit UKPBJ klik nama UKPBJ yang akan diedit seperti ditunjukkan pada gambar 20.



BERANDA PEGAWAI UKPBJ SUB-AGENCY SATUAN KERJA PAKET POKJA PEMILIHAN LOG AKSES GANTI PASSWORD LOGOUT

Petunjuk Penggunaan Aplikasi E-Procurement Lainnya Agency 1 - Admin Agency

Daftar UKPBJ

Menampilkan 25 data Pencarian

ID	Nama	Alamat	Telepon	Fax	Tanggal Daftar
28999	UKPBJ LKPP	Epicentrum Tengah Lot 11 B, Jakarta Selatan, DKI Jakarta	219898898	219898898	24 Juni 2018
12999	UKPBJ LKPP 1	Yos Sudarso No.3, Jakarta Selatan	021900500	021900500	31 Mei 2018
1999	UKPBJ LKPP 2	Epricentrum Tengah Lot. 11 B	02198779799	02198779799	31 Mei 2018

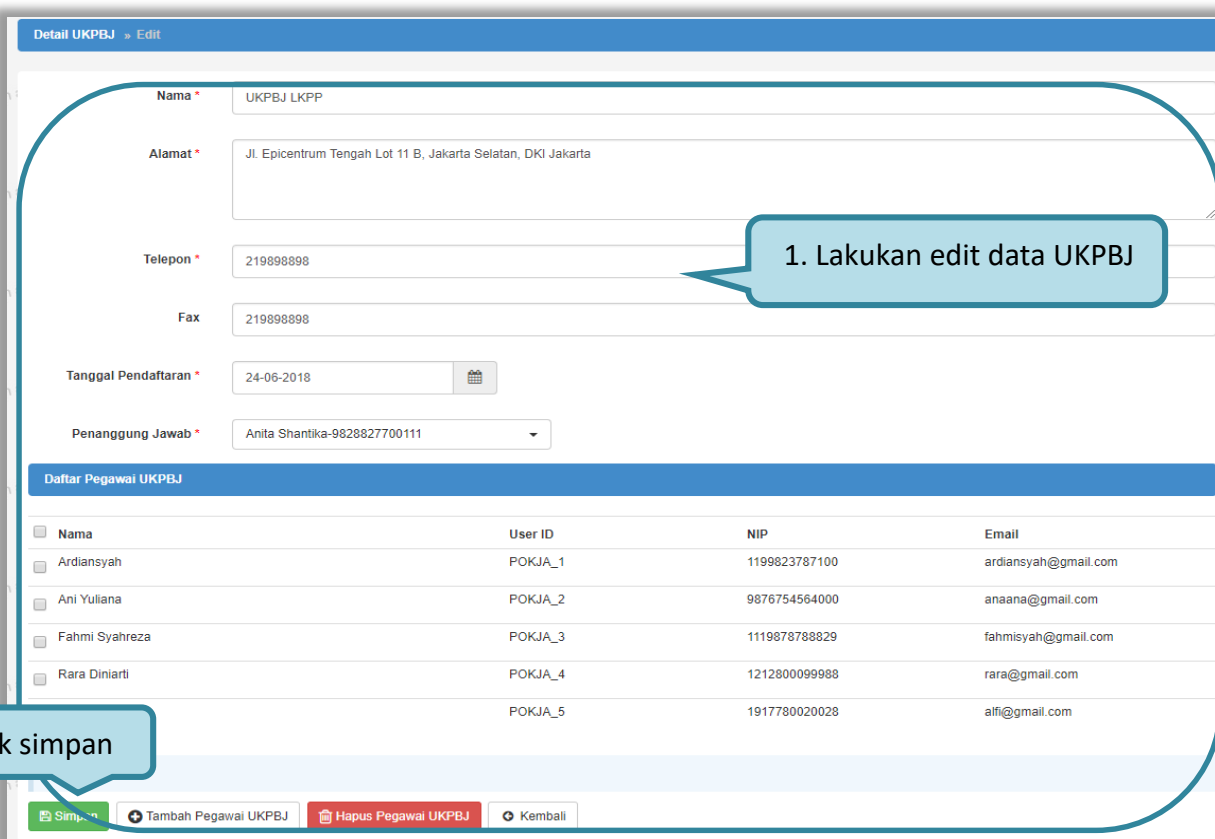
Menampilkan Halaman 1 dari 1

+ Tambah

« < 1 > »

Gambar 20. Halaman Daftar UKPBJ

Kemudian tampil halaman *Edit UKPBJ* seperti ditunjukkan pada gambar 21, selanjutnya lakukan edit yang diperlukan pada data UKPBJ.



Detail UKPBJ » Edit

Nama * UKPBJ LKPP

Alamat * Jl. Epicentrum Tengah Lot 11 B, Jakarta Selatan, DKI Jakarta

Telepon * 219898898

Fax 219898898

Tanggal Pendaftaran * 24-06-2018

Penanggung Jawab * Anita Shantika-9828827700111

Daftar Pegawai UKPBJ

<input type="checkbox"/>	Nama	User ID	NIP	Email
<input type="checkbox"/>	Ardiansyah	POKJA_1	1199823787100	ardiansyah@gmail.com
<input type="checkbox"/>	Ani Yuliana	POKJA_2	9876754564000	anaana@gmail.com
<input type="checkbox"/>	Fahmi Syahreza	POKJA_3	1119878788829	fahmisyah@gmail.com
<input type="checkbox"/>	Rara Diniarti	POKJA_4	1212800099988	rara@gmail.com
<input type="checkbox"/>		POKJA_5	1917780020028	alfi@gmail.com

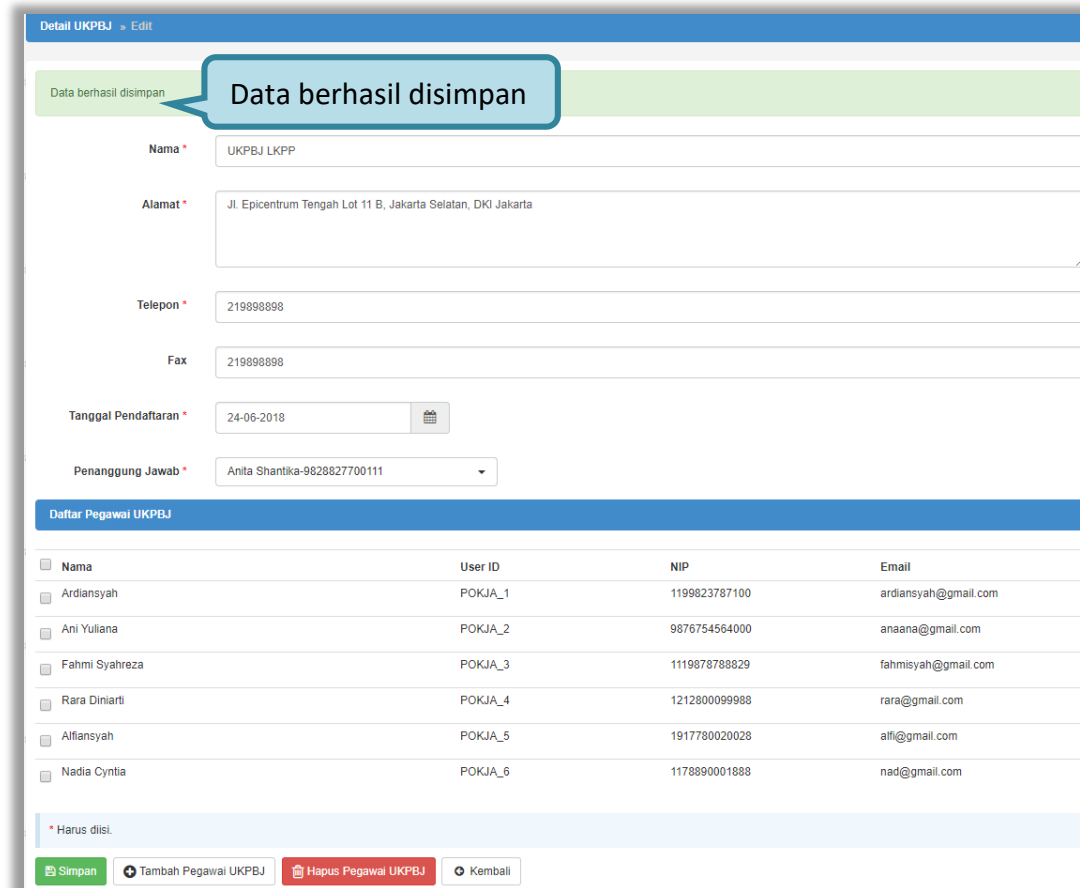
1. Lakukan edit data UKPBJ

2. Klik simpan

Simpan **Tambah Pegawai UKPBJ** **Hapus Pegawai UKPBJ** **Kembali**

Gambar 21. Halaman Edit UKPBJ

Klik Simpan jika telah selesai meng-edit data UKPBJ, lalu tampil notifikasi data berhasil disimpan yang ditunjukkan pada gambar 22.



The screenshot shows the 'Detail UKPBJ - Edit' page. At the top, a green banner displays the message 'Data berhasil disimpan' (Data successfully saved). Below this, the form fields for the UKPBJ are visible, including Nama, Alamat, Telepon, Fax, Tanggal Pendaftaran, and Penanggung Jawab. A blue button labeled 'Simpan' (Save) is located at the bottom left of the form. Below the form, there is a section titled 'Daftar Pegawai UKPBJ' (UKPBJ Staff List) containing a table with columns for Nama, User ID, NIP, and Email. The table lists six staff members. At the bottom of the page, there are four buttons: 'Simpan', 'Tambah Pegawai UKPBJ', 'Hapus Pegawai UKPBJ', and 'Kembali'.

Detail UKPBJ » Edit

Data berhasil disimpan

Data berhasil disimpan

Nama * UKPBJ LKPP

Alamat * Jl. Epicentrum Tengah Lot 11 B, Jakarta Selatan, DKI Jakarta

Telepon * 219898898

Fax 219898898

Tanggal Pendaftaran * 24-06-2018

Penanggung Jawab * Anita Shantika-9828827700111

Daftar Pegawai UKPBJ

<input type="checkbox"/> Nama	User ID	NIP	Email
<input type="checkbox"/> Ardiansyah	POKJA_1	1199823787100	ardiansyah@gmail.com
<input type="checkbox"/> Ani Yuliana	POKJA_2	9876754564000	anaana@gmail.com
<input type="checkbox"/> Fahmi Syahreza	POKJA_3	1119878788829	fahmisyah@gmail.com
<input type="checkbox"/> Rara Diniarti	POKJA_4	1212800099988	rara@gmail.com
<input type="checkbox"/> Alfiansyah	POKJA_5	1917780020028	alfi@gmail.com
<input type="checkbox"/> Nadia Cyntia	POKJA_6	1178890001888	nad@gmail.com

* Harus diisi.

Simpan Tambah Pegawai UKPBJ Hapus Pegawai UKPBJ Kembali

Gambar 22. Halaman Edit UKPBJ

3.4. Menu *Sub-Agency*

Menu ini digunakan untuk membuat *agency* dan *sub-agency*.



BERANDA PEGAWAI UKPSJ **SUB-AGENCY** SATUAN KERJA PAKET POKJA PEMILIHAN LOG AKSES GANTI PASSWORD LOGOUT

Petunjuk Penggunaan Aplikasi E-Procurement Lainnya Agency 1 - Admin Agency

Daftar Agency / Sub Agency

Menampilkan 25 data Pencarian


ID	Nama	Alamat	Telepon	Dibuat Oleh	LPSE
313999	Test Agency lkpp	epicentrum tengah	021999999	AGENCY1	
312999	Kementerian Pendidikan dan kebudayaan	Ged. C Lantai 14 Komplek Kemdikbud Jl. Jenderal Sudirman - Senayan, Jakarta	021-5790980	AGENCY1	

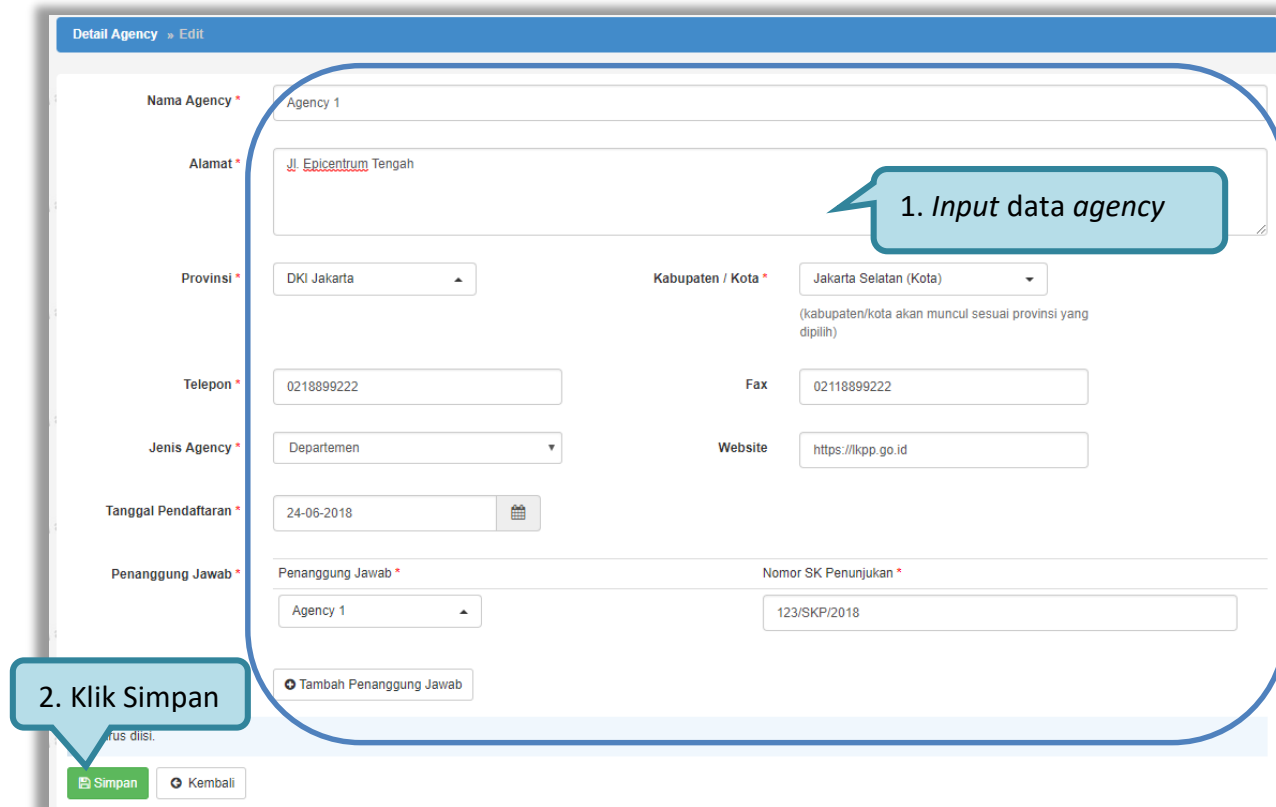
Menampilkan Halaman 1 dari 1

+ Tambah Klik Tambah

Gambar 23. Halaman Menu Agency

3.4.1. Tambah Agency

Untuk membuat *Agency*, klik *button*  seperti ditampilkan pada gambar 23. Lalu akan tampil halaman *Edit Agency*. *Input* seluruh data *agency* seperti ditunjukkan pada gambar 24.



The screenshot shows the 'Detail Agency - Edit' page. A blue rounded rectangle highlights the main form area, with a callout bubble pointing to it that says '1. Input data agency'. At the bottom left, another callout bubble points to the 'Simpan' button, saying '2. Klik Simpan'.

Detail Agency - Edit

Nama Agency * Agency 1

Alamat * Jl. Epicentrum Tengah

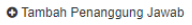
Provinsi * DKI Jakarta Kabupaten / Kota * Jakarta Selatan (Kota)
(kabupaten/kota akan muncul sesuai provinsi yang dipilih)



Telepon * 0218899222 Fax 02118899222

Jenis Agency * Departemen Website https://lkpp.go.id

Tanggal Pendaftaran * 24-06-2018

Penanggung Jawab * Agency 1 Nomor SK Penunjukan * 123/SKP/2018




Gambar 24. Halaman Edit Agency

Penjelasan *field-field* pada Halaman *Edit Agency*,

- **Nama Agency**, adalah nama *Agency*;
- **Alamat**, adalah alamat dari *Agency*;
- **Provinsi**, adalah nama Provinsi dari lokasi *Agency*;
- **Kabupaten/Kota**, adalah nama Kabupaten/Kota dari lokasi *Agency*;
- **Telepon**, adalah nomor telepon *Agency*;
- **Fax**, adalah nomor *faximile* *Agency*;
- **Jenis Agency**, adalah jenis dari *Agency*. Pilih salah satu yang tersedia;
- **Website**, adalah alamat *website* *Agency*;
- **Tanggal Pendaftaran**, adalah tanggal didaftarkannya *Agency* dalam SPSE;
- **Penanggung Jawab**, adalah orang sebagai penanggung jawab atau *user* Admin *Agency* pada SPSE.
- **Nomor SK Penunjukan**, adalah nomor surat edaran/surat penunjukan/surat lainnya tentang Sub *Agency* tersebut menggunakan SPSE;

Klik *button*  jika sudah selesai mengisi data *agency*.

Maka tampil Halaman Detail *Agency* dan notifikasi data berhasil disimpan seperti ditunjukkan pada gambar 25.

Daftar Agency / Sub Agency » Detail Agency

Data berhasil disimpan

Data berhasil disimpan

Nama Agency	Agency 1	Agency Induk	Admin Agency
Alamat	Jl. Epicentrum Tengah	Kabupaten / Kota	Jakarta Selatan (Kota)
Provinsi	DKI Jakarta	Fax	02118899222
Telepon	0218899222	Website	https://lkpp.go.id
Jenis Agency	Departemen	Sebagai LPSE	Tidak
Tanggal Pendaftaran	24 Juni 2018		

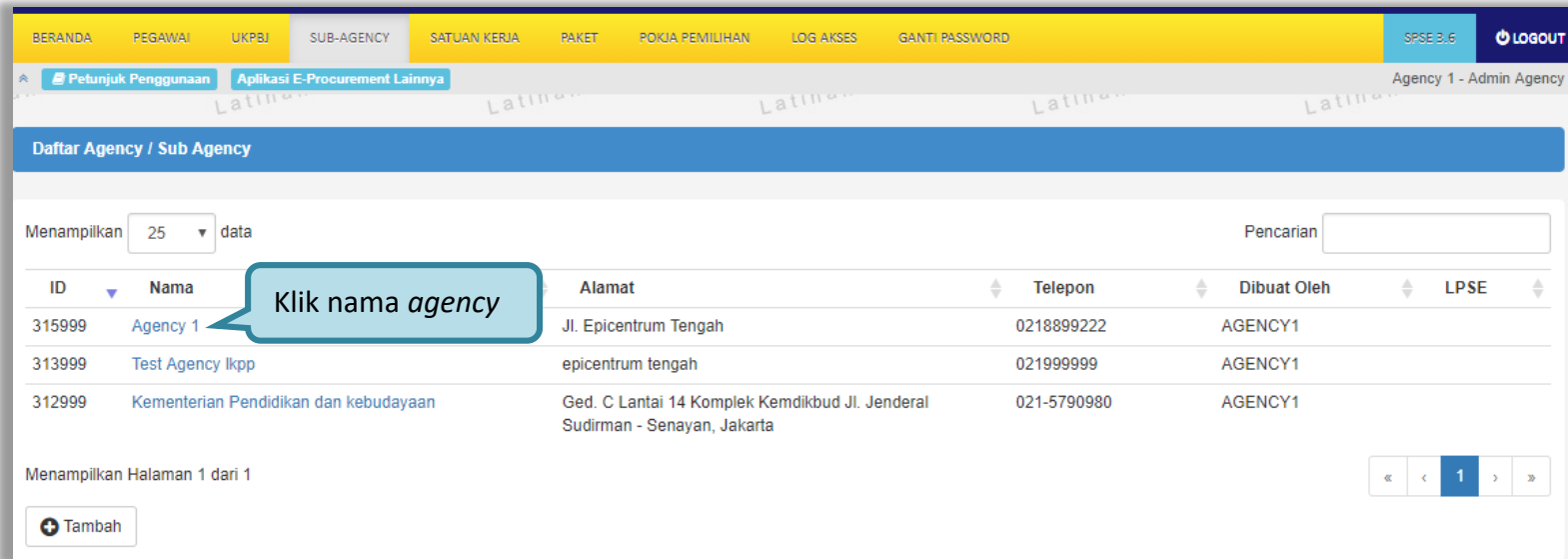
No.	Penanggung Jawab	Nomor SK Penunjukan
1.	Agency 1 - 001001	123/SKP/2018

[Kembali](#) [Edit](#) [Hapus](#)

Gambar 25. Halaman Detail Agency

3.4.2. Edit Agency

Untuk melakukan edit *agency* klik nama *agency* pada daftar *agency*/sub *agency* seperti ditunjukkan pada gambar 26.



BERANDA PEGAWAI UKPSJ SUB-AGENCY SATUAN KERJA PAKET POKJA PEMILIHAN LOG AKSES GANTI PASSWORD SPSE 3.6 LOGOUT

Petunjuk Penggunaan Aplikasi E-Procurement Lainnya Agency 1 - Admin Agency

Daftar Agency / Sub Agency

Menampilkan 25 data Pencarian

ID	Nama	Alamat	Telepon	Dibuat Oleh	LPSE
315999	Agency 1	Jl. Epicentrum Tengah	0218899222	AGENCY1	
313999	Test Agency Ikpp	epicentrum tengah	021999999	AGENCY1	
312999	Kementerian Pendidikan dan kebudayaan	Ged. C Lantai 14 Komplek Kemdikbud Jl. Jenderal Sudirman - Senayan, Jakarta	021-5790980	AGENCY1	

Menampilkan Halaman 1 dari 1

Tambah

Gambar 26. Halaman Daftar Agency

Maka tampil Halaman Detail *Agency* kemudian klik *button Edit* seperti ditunjukkan pada gambar 27.

Daftar Agency / Sub Agency » Detail Agency

Nama Agency	Agency 1		
Alamat	Jl. Epicentrum Tengah	Agency Induk	Admin Agency
Provinsi	DKI Jakarta	Kabupaten / Kota	Jakarta Selatan (Kota)
Telepon	0218899222	Fax	02118899222
Jenis Agency	Departemen	Website	https://lkpp.go.id
Tanggal Pendaftaran	24 Juni 2018	Sebagai LPSE	Tidak

No.	Penanggung Jawab	Nomor SK Penunjukan
-	Agency 1 - 001001	123/SKP/2018

Klik Edit

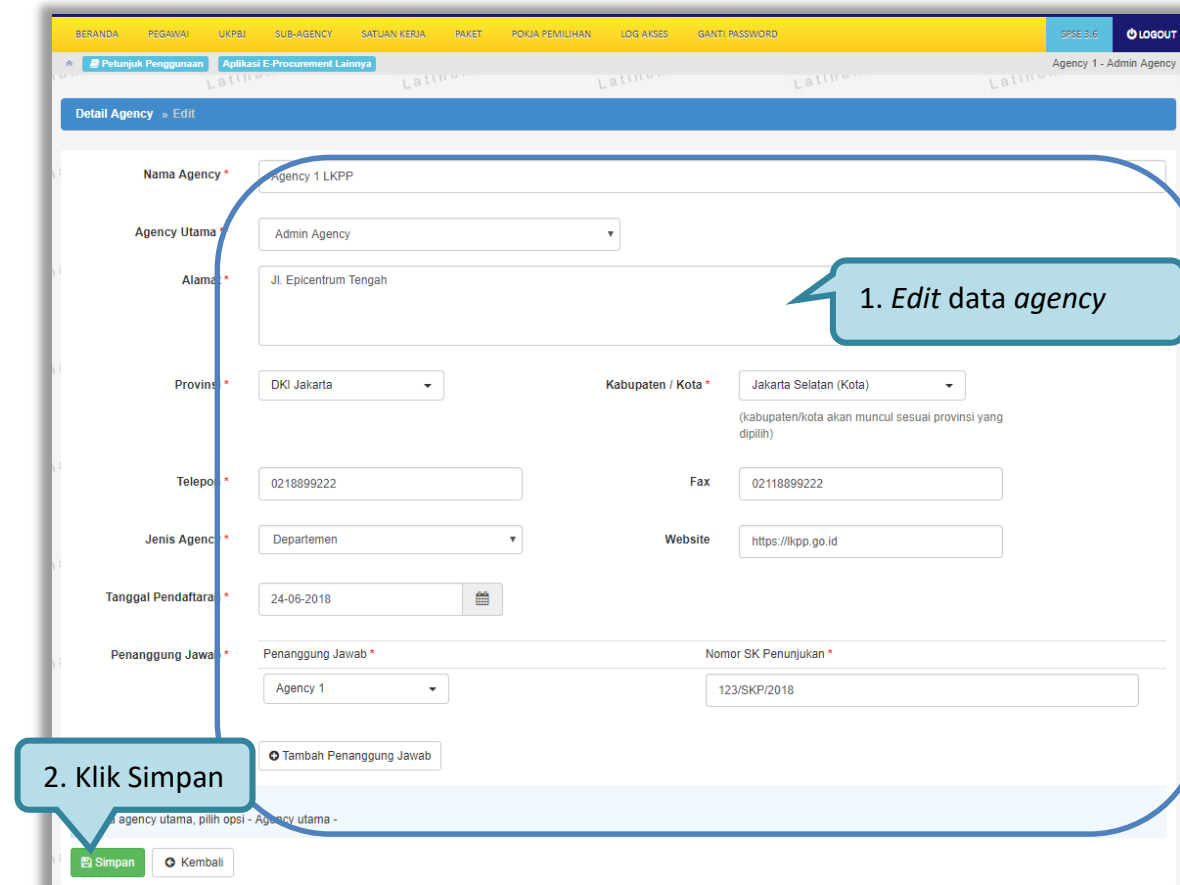
Kembali

Edit

Hapus

Gambar 27. Halaman Detail Agency

Pada Halaman *Edit Agency* yang ditampilkan, lakukan edit yang diperlukan pada data *agency* seperti ditunjukkan pada gambar 28.



The screenshot displays the 'Detail Agency - Edit' page. The form contains the following fields:

- Nama Agency ***: Agency 1 LKPP
- Agency Utama ***: Admin Agency (dropdown)
- Alamat ***: Jl. Epicentrum Tengah
- Provinsi ***: DKI Jakarta (dropdown)
- Kabupaten / Kota ***: Jakarta Selatan (Kota) (dropdown)
- Telepon ***: 0218899222
- Fax ***: 02118899222
- Jenis Agency ***: Departemen (dropdown)
- Website ***: https://lkpp.go.id
- Tanggal Pendaftaran ***: 24-06-2018
- Penanggung Jawab ***: Agency 1 (dropdown)
- Nomor SK Penunjukan ***: 123/SKP/2018

At the bottom, there is a 'Tambah Penanggung Jawab' button and a 'Simpan' button. A callout box labeled '2. Klik Simpan' points to the 'Simpan' button.

Gambar 28. Halaman *Edit Agency*

Selanjutnya tampil notifikasi data berhasil disimpan pada Halaman Detail *Agency* seperti ditunjukkan pada gambar 29.

Daftar Agency / Sub Agency » Detail Agency

Data berhasil disimpan

Nama Agency Agency 1 LKPP

Alamat Jl. Epicentrum Tengah

Provinsi DKI Jakarta

Telepon 0218899222

Jenis Agency Departemen

Tanggal Pendaftaran 24 Juni 2018

Agency Induk Admin Agency

Kabupaten / Kota Jakarta Selatan (Kota)

Fax 02118899222

Website https://lkpp.go.id

Sebagai LPSE Tidak

No.	Penanggung Jawab	Nomor SK Penunjukan
1.	Agency 1 - 001001	123/SKP/2018

Kembali

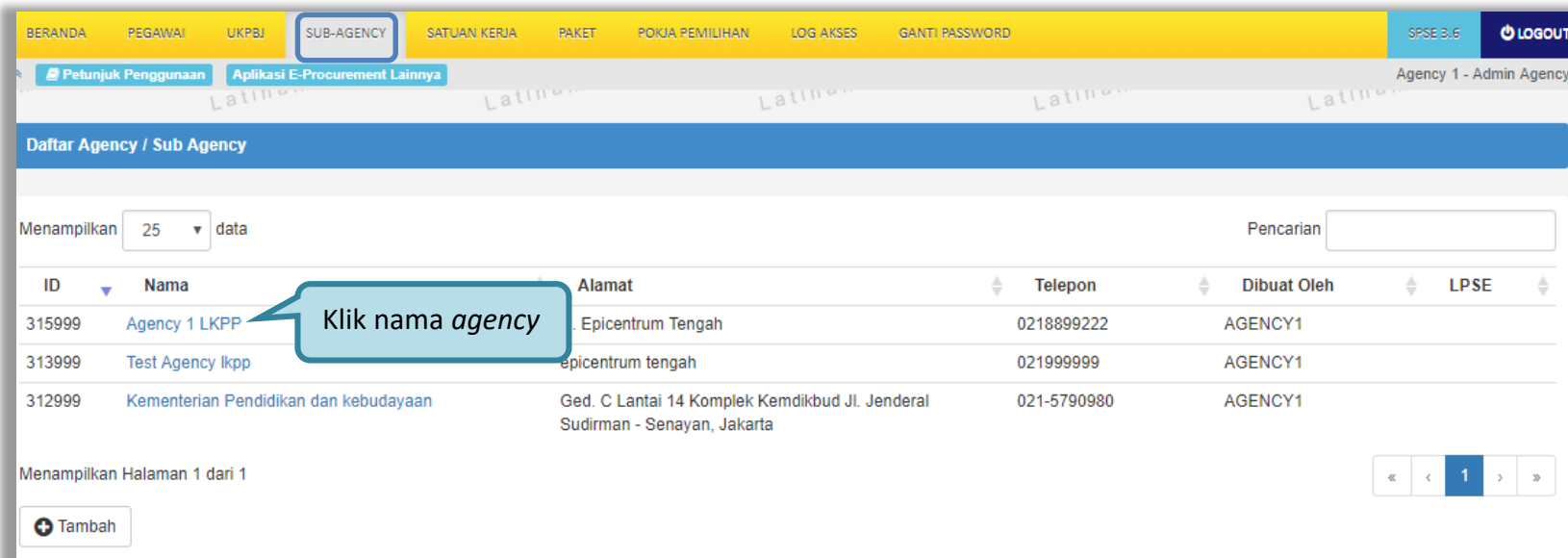
Edit

Hapus

Gambar 29. Halaman Detail Agency

3.4.3. Hapus Agency

Untuk menghapus *agency* klik nama *agency* yang akan dihapus pada Daftar *Agency* seperti ditunjukkan pada gambar 30.



BERANDA PEGAWAI UKPBJ **SUB-AGENCY** SATUAN KERJA PAKET POKJA PEMILIHAN LOG AKSES GANTI PASSWORD SPSE 3.6 LOGOUT

Petunjuk Penggunaan Aplikasi E-Procurement Lainnya Agency 1 - Admin Agency

Daftar Agency / Sub Agency

Menampilkan 25 data Pencarian

ID	Nama	Alamat	Telepon	Dibuat Oleh	LPSE
315999	Agency 1 LKPP	Epicentrum Tengah	0218899222	AGENCY1	
313999	Test Agency lkpp	epicentrum tengah	021999999	AGENCY1	
312999	Kementerian Pendidikan dan kebudayaan	Ged. C Lantai 14 Komplek Kemdikbud Jl. Jenderal Sudirman - Senayan, Jakarta	021-5790980	AGENCY1	

Menampilkan Halaman 1 dari 1

+ Tambah

« < 1 > »



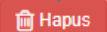
Gambar 30. Halaman Daftar Agency

Maka tampil Halaman Detail *Agency* kemudian klik *button*  seperti ditunjukkan pada gambar 31.

Daftar Agency / Sub Agency » Detail Agency

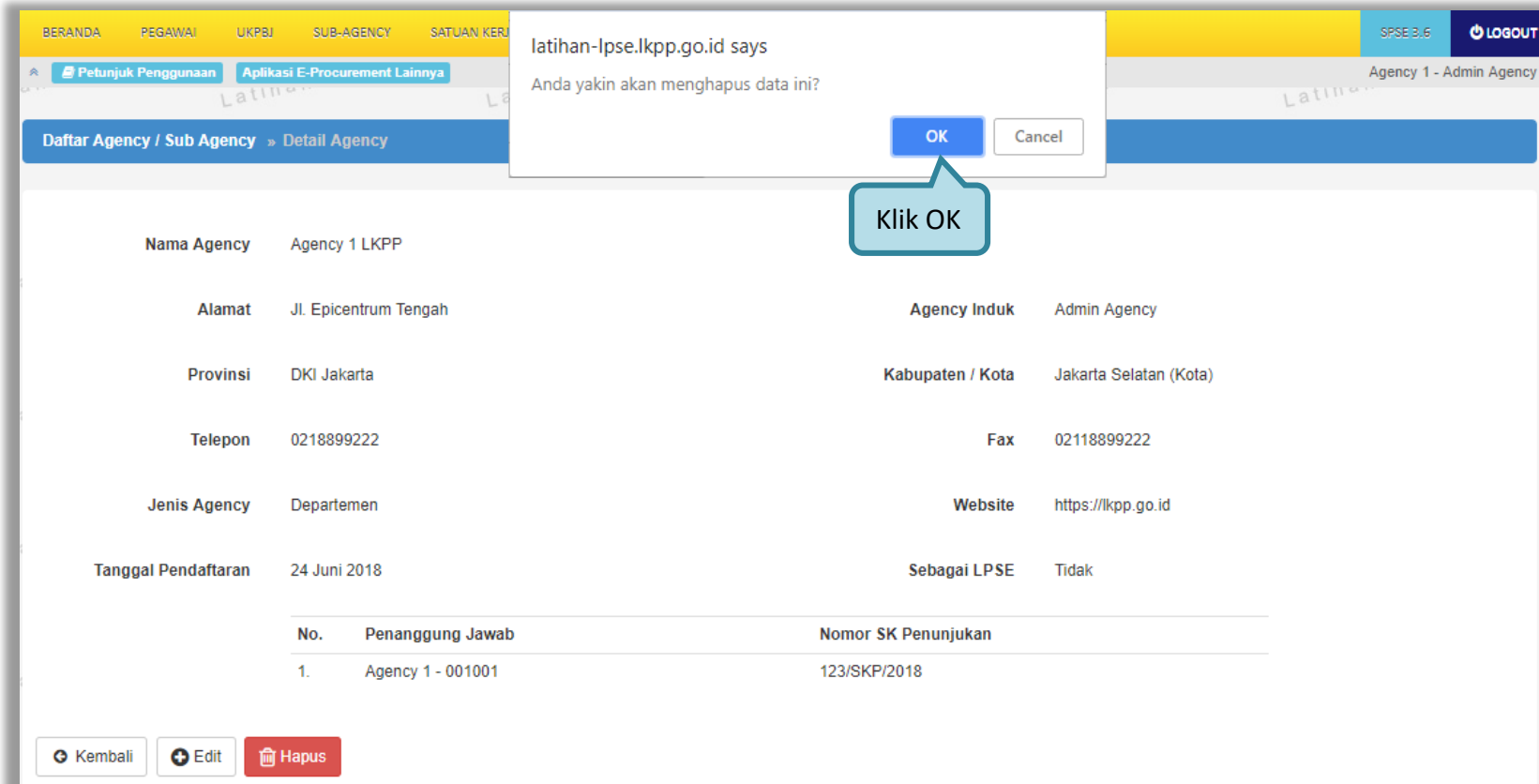
Nama Agency	Agency 1 LKPP	Agency Induk	Admin Agency
Alamat	Jl. Epicentrum Tengah	Kabupaten / Kota	Jakarta Selatan (Kota)
Provinsi	DKI Jakarta	Fax	02118899222
Telepon	0218899222	Website	https://lkpp.go.id
Jenis Agency	Departemen	Sebagai LPSE	Tidak
Tanggal Pendaftaran	24 Juni 2018		

No.	Penanggung Jawab	Nomor SK Penunjukan
	001001	123/SKP/2018

Gambar 31. Halaman Detail Agency

Klik **OK** pada *pop-up* konfirmasi hapus yang ditampilkan seperti yang ditunjukkan pada gambar 32.



Gambar 32. Halaman Konfirmasi Hapus Agency

3.5. Menu Satuan kerja

Menu ini digunakan untuk melihat daftar satuan kerja yang berada di dalam *agency* seperti ditunjukkan pada gambar 33.



Gambar 33. Halaman Menu Satuan Kerja

Pada halaman ini Admin *Agency* tidak dapat menambah atau mengedit data.

3.6. Menu Paket

Menu ini digunakan untuk melihat daftar paket yang berjalan di LPSE seperti ditunjukkan pada gambar 34.

BERANDA PEGAWAI UKPBJ SUB-AGENCY SATUAN KERJA **PAKET** POKJA PEMILIHAN LOG AKSES GANTI PASSWORD SPSE 3.6 LOGOUT

Petunjuk Penggunaan Aplikasi E-Procurement Lainnya Agency 1 - Admin Agency

Daftar Paket

Pilih tahun anggaran

Tahun Anggaran 2018

Menampilkan 25 data

Informasi daftar paket

Nama	Status	Pencarian	Satuan Kerja
Tidak ada Data untuk ditampilkan			

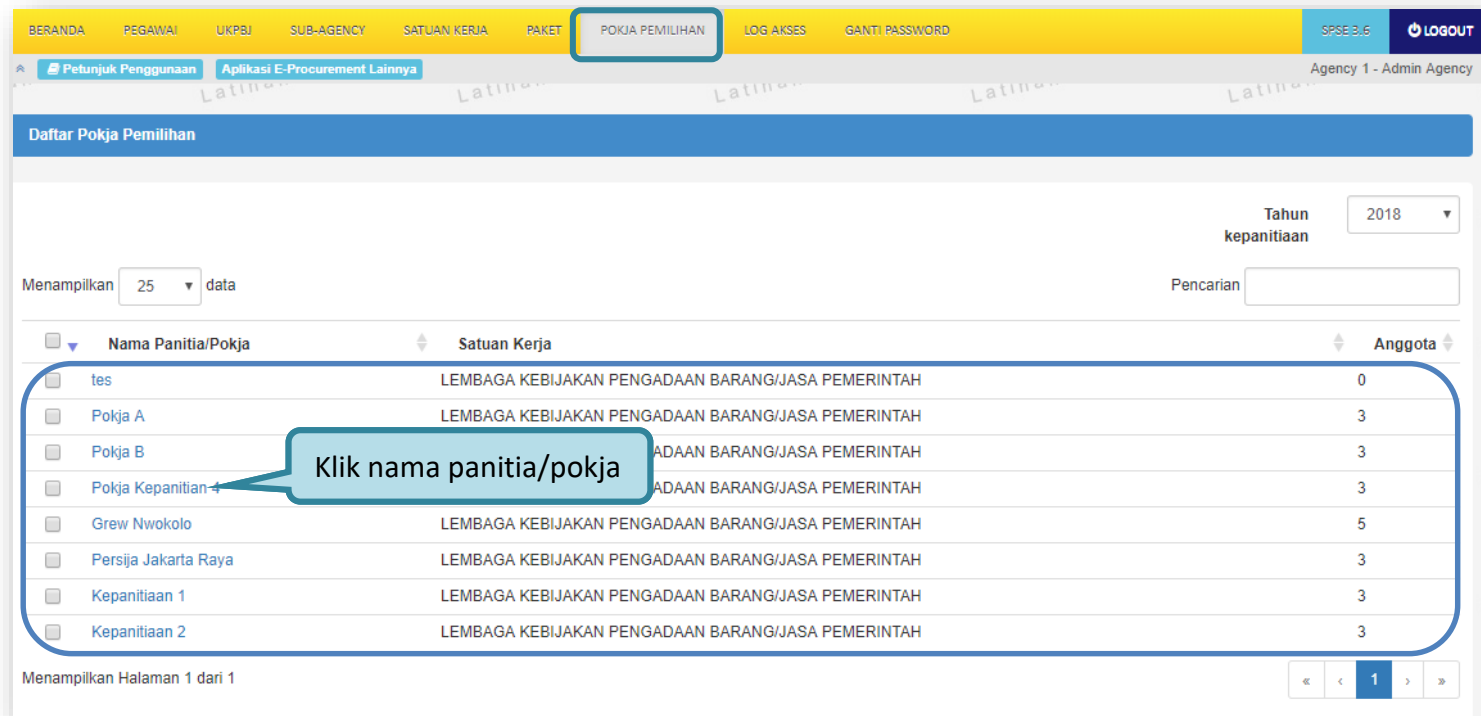
« < > »

Gambar 34. Halaman Menu Paket

Pada halaman ini Admin Agency tidak dapat menambah atau mengedit data. Pilih tahun anggaran yang tersedia untuk melihat daftar paket pada tahun tertentu.

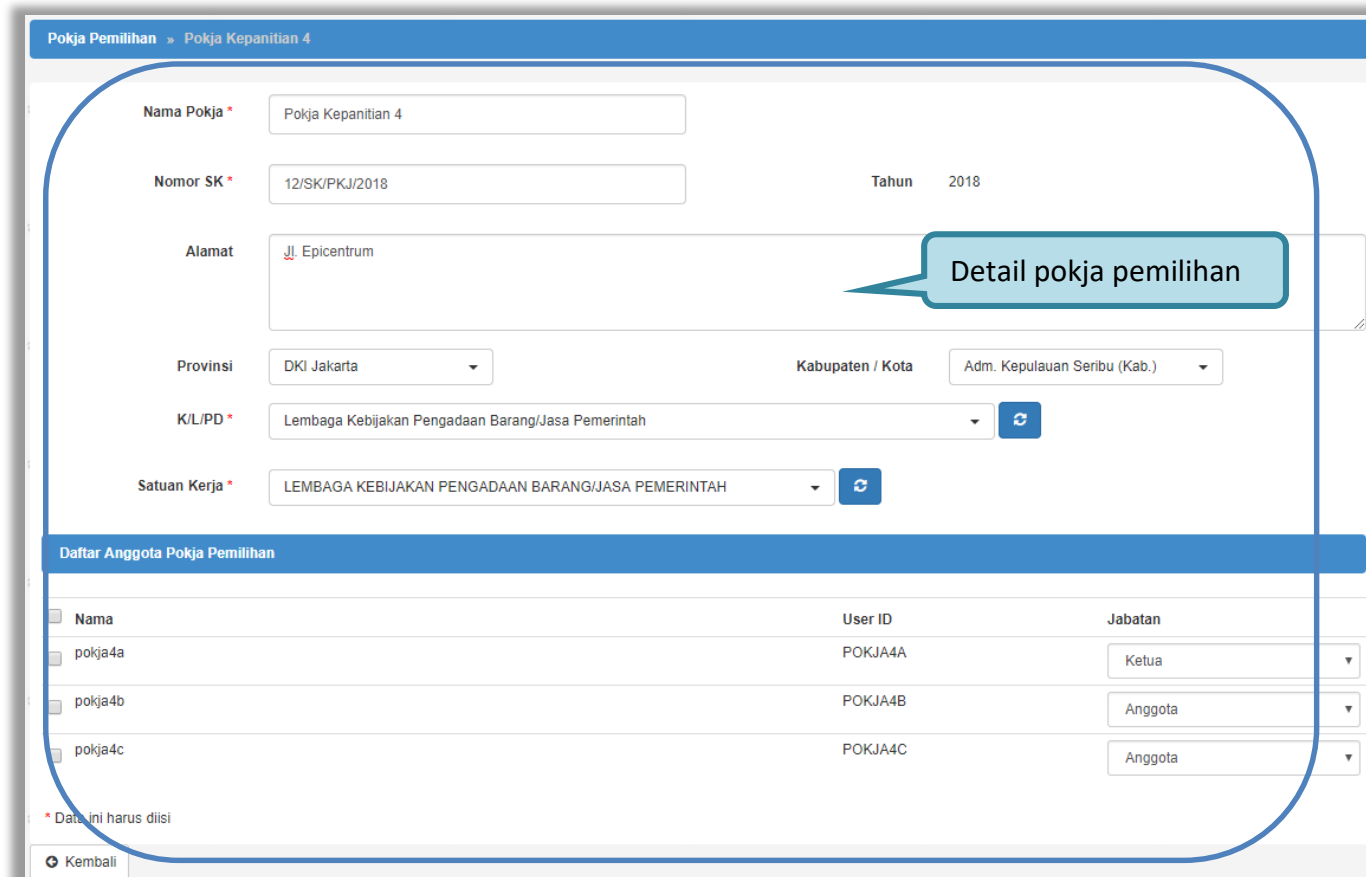
3.7. Menu Pokja Pemilihan

Menu ini digunakan untuk melihat pokja pemilihan yang bertanggungjawab pada paket tertentu seperti ditunjukkan pada gambar 35.



Gambar 35. Halaman Menu Pokja Pemilihan

Klik nama panitia/pokja pemilihan pada daftar pokja pemilihan seperti yang ditunjukkan pada gambar 35, kemudian tampil halaman Detail Pokja Pemilihan seperti ditunjukkan pada halaman 36.



Pokja Pemilihan » Pokja Kepanitian 4

Nama Pokja * Pokja Kepanitian 4

Nomor SK * 12/SK/PKJ/2018 **Tahun** 2018

Alamat Jl. Epicentrum

Provinsi DKI Jakarta **Kabupaten / Kota** Adm. Kepulauan Seribu (Kab.)

K/L/PD * Lembaga Kebijakan Pengadaan Barang/Jasa Pemerintah

Satuan Kerja * LEMBAGA KEBIJAKAN PENGADAAN BARANG/JASA PEMERINTAH

Detail pokja pemilihan

Daftar Anggota Pokja Pemilihan

Nama	User ID	Jabatan
pokja4a	POKJA4A	Ketua
pokja4b	POKJA4B	Anggota
pokja4c	POKJA4C	Anggota

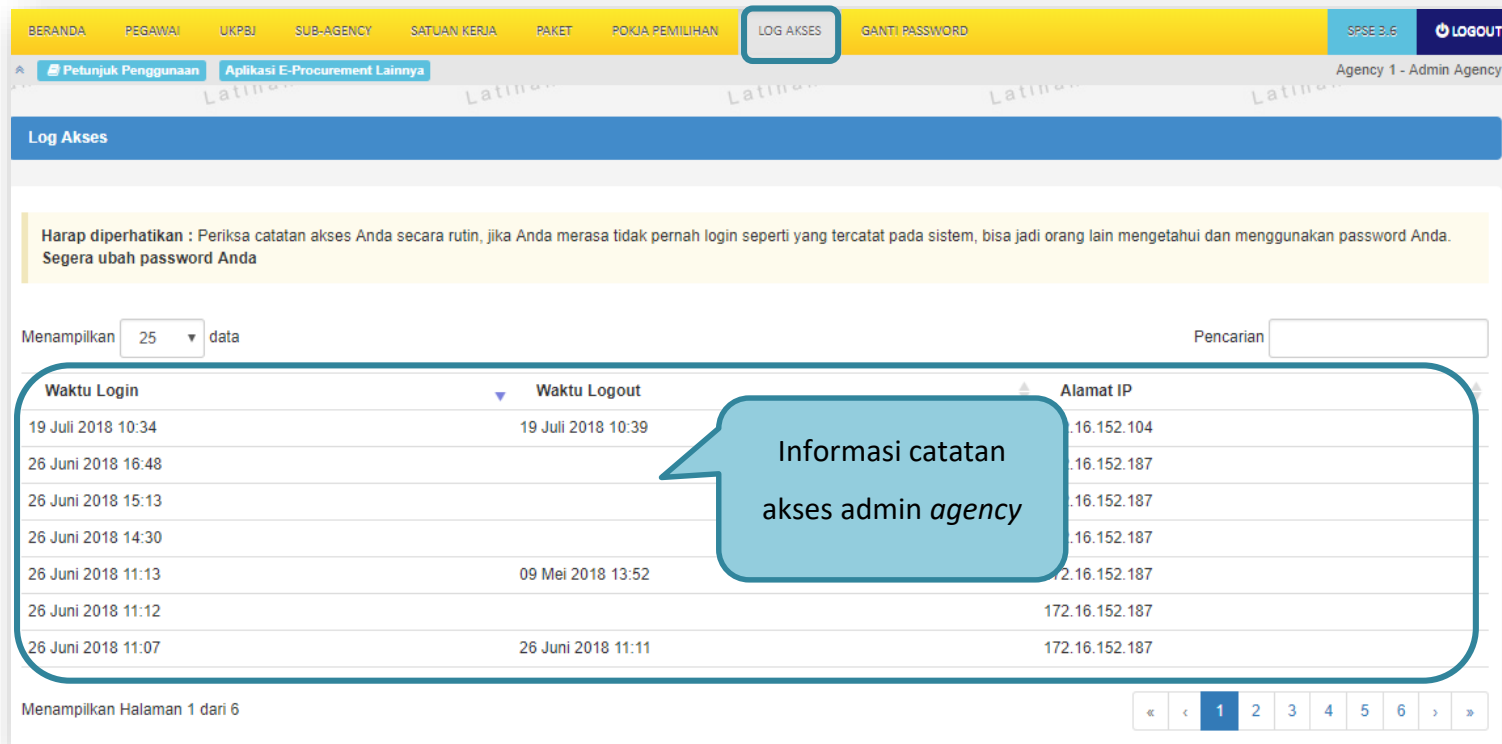
* Data ini harus diisi

[Kembali](#)

Gambar 36. Halaman Detail Pokja Pemilihan

3.8. Menu Log Akses

Menu ini berisi informasi catatan akses *user Admin Agency* ke dalam aplikasi seperti ditunjukkan pada gambar 37.



BERANDA PEGAWAI UKPBJ SUB-AGENCY SATUAN KERJA PAKET POKJA PEMILIHAN **LOG AKSES** GANTI PASSWORD SPSE 3.6 LOGOUT

Petunjuk Penggunaan Aplikasi E-Procurement Lainnya Agency 1 - Admin Agency

Log Akses

Harap diperhatikan : Periksa catatan akses Anda secara rutin, jika Anda merasa tidak pernah login seperti yang tercatat pada sistem, bisa jadi orang lain mengetahui dan menggunakan password Anda. Segera ubah password Anda

Menampilkan 25 data Pencarian

Waktu Login	Waktu Logout	Alamat IP
19 Juli 2018 10:34	19 Juli 2018 10:39	16.152.104
26 Juni 2018 16:48		16.152.187
26 Juni 2018 15:13		16.152.187
26 Juni 2018 14:30		16.152.187
26 Juni 2018 11:13	09 Mei 2018 13:52	16.152.187
26 Juni 2018 11:12		172.16.152.187
26 Juni 2018 11:07	26 Juni 2018 11:11	172.16.152.187

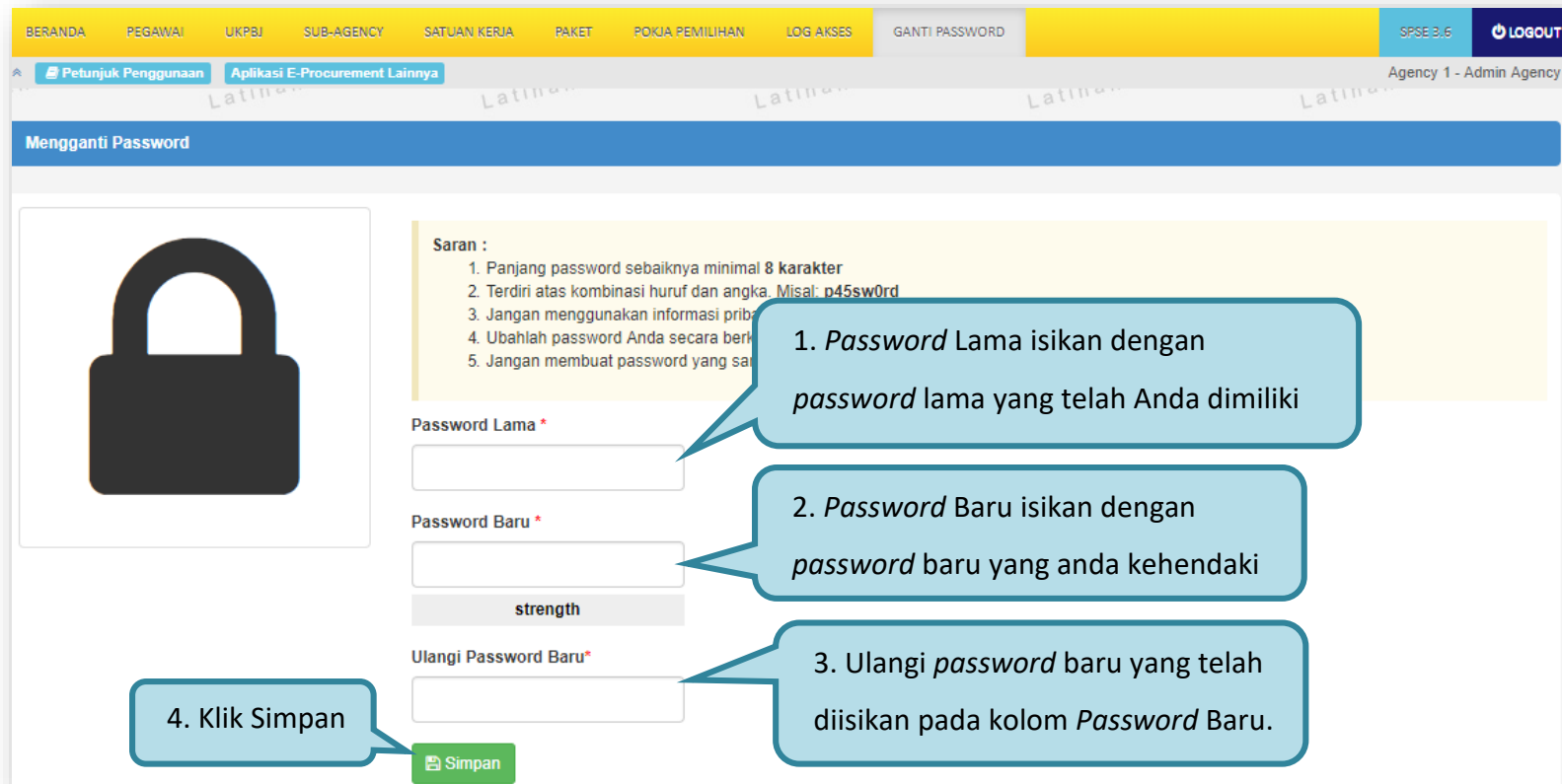
Menampilkan Halaman 1 dari 6

« < 1 2 3 4 5 6 > »

Gambar 37. Halaman Log Akses

3.9. Menu Ganti Password


Menu ini digunakan untuk mengubah *password* sesuai yang diinginkan untuk keperluan keamanan dan kemudahan mengingat seperti ditunjukkan pada gambar 38.



BERANDA PEGAWAI UKPBJ SUB-AGENCY SATUAN KERJA PAKET POKJA PEMILIHAN LOG AKSES GANTI PASSWORD SPSE 3.6 LOGOUT

Petunjuk Penggunaan Aplikasi E-Procurement Lainnya Agency 1 - Admin Agency

Mengganti Password



Saran :

1. Panjang password sebaiknya minimal 8 karakter
2. Terdiri atas kombinasi huruf dan angka. Misal: p45sw0rd
3. Jangan menggunakan informasi pribadi
4. Ubahlah password Anda secara berkala
5. Jangan membuat password yang sama

1. Password Lama isikan dengan password lama yang telah Anda dimiliki

2. Password Baru isikan dengan password baru yang anda kehendaki

3. Ulangi password baru yang telah diisikan pada kolom Password Baru.

4. Klik Simpan

Simpan

Gambar 38. Halaman Ganti Password