



SISTEM PENGADAAN SECARA ELEKTRONIK

SPSE VERSI 4.3

E-TENDERING

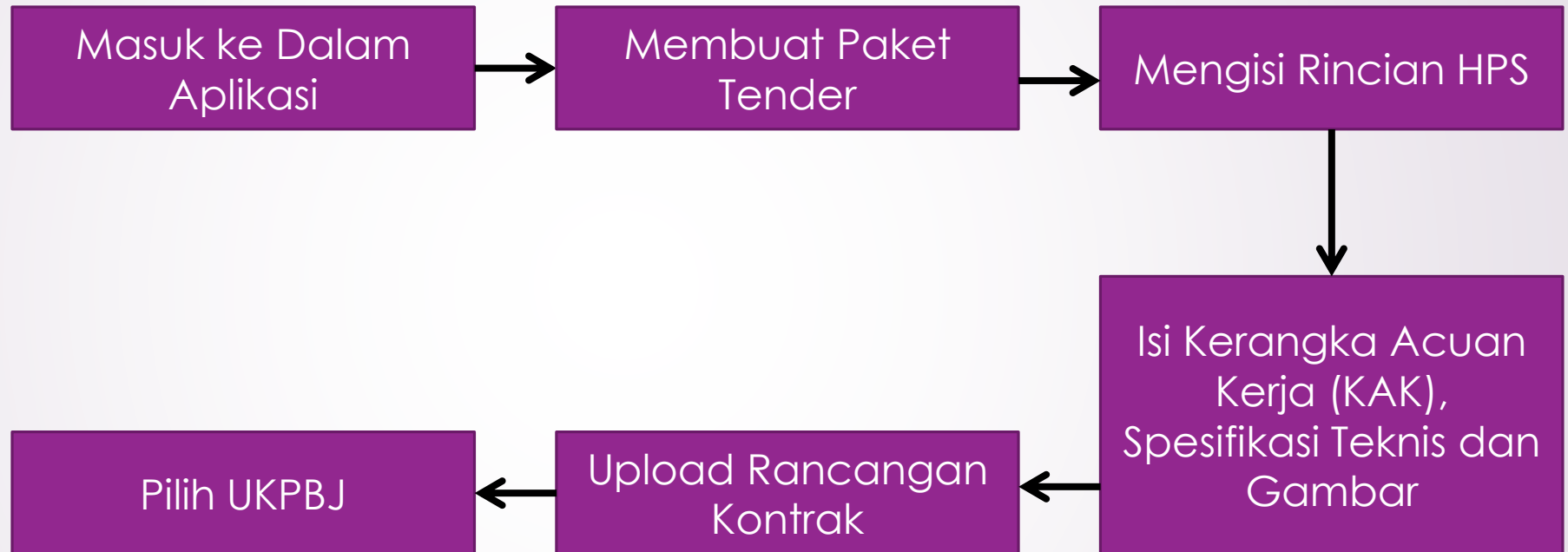
PPK (PEJABAT PEMBUAT KOMITMEN)



Wewenang Pejabat Pembuat Komitmen (PPK)

1. Membuat Paket Tender
2. Isi rincian HPS
3. Isi SSKK
4. Upload KAK
5. Input Form SPPBJ
6. Cetak SPPBJ
7. Input SPPBJ
8. Input dan Surat Perjanjian
9. Input dan Cetak Surat Perintah Kerja
10. Input dan Cetak Surat Pesanan (Barang)
11. Input dan Cetak SPMK (Non Barang)
12. Upload Dokumen Lainnya
13. Input dan Cetak BA Pembayaran dan BA Serah Terima

Alur Proses Persiapan Tender PPK



Masuk ke Dalam Aplikasi



- Pilih login, masukkan User ID dan password, kemudian pilih Non_penyedia dan klik button “Login”

BERANDA CARI LELANG TANYA JAWAB REGULASI KONTEN KHUSUS DAFTAR HITAM KONTAK KAMI SPSE B/S PENDAFTARAN PENYEDIA **LOGIN**

Input User ID dan Password PPK

User ID
Password

☐ Penyedia ☒ Non-Penyedia

Login

Klik login

Lupa Password?

Pengumuman dan Berita »

Link Penting

Lelang Non-Eproc

No	Nama Paket	HPS	Akhir Pendaftaran
	Pengadaan Barang	0	
	Jasa Konsultansi Badan Usaha	0	
	Pekerjaan Konstruksi	0	
	Jasa Lainnya	0	
	Jasa Konsultansi Perorangan	0	

Halaman Beranda PPK

- Setelah berhasil *Login*, maka akan masuk ke halaman Beranda PPK. Di dalam beranda terdapat informasi paket tender dan non-tender serta menu pencatatan paket non transaksional dan swakelola.

BERANDA

DAFTAR PAKET

LOG AKSES

GANTI PASSWORD

LOGOUT

Petunjuk Penggunaan

Aplikasi e-Procurement Lainnya

PPK 99 - Pejabat Pembuat Komitmen

Tender

Non Tender

Pencatatan Non Tender

Pencatatan Swakelola

Paket Tender PPK

Menampilkan25data

Pencarian

Kode Tender	Nama Tender	Tahap	Cetak Dokumen
8046999	Paket Ekon <div>Tender Cepat</div> <div>spse 4.3</div>	Tender Sudah Selesai	E-Kontrak
7583999	EO Rakornas UKPBJ Provinsi dan K/L/Rapat Koordinasi ULP/ULP yang mencapai Maturitas (Level 3)/Direktorat Pengembangan Profesi rizka <div>Tender</div> <div>spse 4.3</div>	Tender Sudah Selesai	E-Kontrak
7541999	ATK dan Bahan komputer / Operasional dan Pemeliharaan Kantor / Layanan Perkantoran / Biro Umum dan Keuangan <div>Tender</div> <div>spse 4.3</div>	Tender Sudah Selesai	E-Kontrak
7368999	Jasa EO Rakernas/Rapat Kerja/Koordinasi LPSE/Standarisasi Layanan LPSE/LPSE yang Terstandarisasi/Direktorat Pengembangan Sistem Pengadaan secara Elektronik <div>Tender Cepat</div> <div>spse 4.3</div>	Tender Sudah Selesai	E-Kontrak
7336999	Pengadaan Conference System/ Pengadaan Peralatan dan Fasilitas Perkantoran/ Layanan Internal (Overhead)/ Biro Umum dan Keuangan <div>Tender Cepat</div> <div>spse 4.3</div>	Tender Sudah Selesai	E-Kontrak
7288999	Annual Technical Support (ATS) / Penguatan Kapasitas, Infrastruktur dan Cloud LPSE / Cloud Data Center LPSE / Direktorat Pengembangan Sistem Pengadaan Secara Elektronik <div>Tender Cepat</div> <div>spse 4.3</div>	Tender Sudah Selesai	E-Kontrak

Membuat Paket Tender



- Pilih menu Daftar Paket kemudian klik *button* 'Buat Paket'.

Klik Buat Paket

Nama Paket	Status	Tanggal Buat	Satuan Kerja
Staff Pendukung Unit Kerja - Tenaga Administrasi 1 / Persiapan dan penyusunan pedoman perencanaan PBJP / Pedoman Perencanaan PBJP / Sistem Perencanaan PBJP yang Terintegrasi dengan Renja dan RKA K/L / Direktorat Perencanaan, Monitoring dan Evaluasi Pengadaan Seleksi spse 4	Draft	28 Agustus 2018	LEMBAGA KEBIJAKAN PENGADAAN BARANGJASA PEMERINTAH
Pengadaan Storage Server (RIZKA) Seleksi spse 4	Draft	27 Agustus 2018	LEMBAGA KEBIJAKAN PENGADAAN BARANGJASA PEMERINTAH
Paket Ekon Tender Cepat spse 4	Tender Sudah Selesai	04 September 2018	LEMBAGA KEBIJAKAN PENGADAAN BARANGJASA PEMERINTAH
Paket Ekon Tender Cepat spse 4	Draft	14 Agustus 2018	LEMBAGA KEBIJAKAN PENGADAAN BARANGJASA PEMERINTAH

Membuat Paket Tender



BERANDA DAFTAR PAKET LUNG LUNGS GANTI PASSWORD LOGOUT

Petunjuk Penggunaan Aplikasi e-Procurement Lainnya PPK 99 - Pejabat Pembuat Komitmen

Daftar Paket » Daftar Rencana Pengadaan

1. Pilih K/L/D/I

K/L/PD * Lembaga Kebijakan Pengadaan Barang/Jasa Pemerintah

2. Pilih Satker

Satuan Kerja * LEMBAGA KEBIJAKAN PENGADAAN BARANG/JASA PEMERINTAH

3. Pilih metode pemilihan

Metode Pemilihan * Semua Metode Pemilihan

4. Pilih TA

Tahun Anggaran * 2018

Update RUP

Apabila daftar paket yang diumumkan di SiRUP tidak muncul, maka pokja bisa klik *button* reload untuk menarik paket dari SIRUP

Pembuatan paket tender dimulai dengan memilih dari paket RUP. Paket yang tidak terdaftar pada RUP tidak dapat ditender.

Menampilkan 25 data Pencarian

Kode RUP	Nama Paket	Sumber Dana	Metode Pemilihan Penyedia	Pagu	Tahun Anggaran
45400000	Unit Kerja - Tenaga Administrasi 1 / Persiapan dan penyusunan pedoman perencanaan PBUP / Pedoman Perencanaan PBUP yang Terintegrasi dengan Renja dan RKA K/L / Perencanaan, Monitoring dan Evaluasi Pengadaan	APBN	Pengadaan Langsung	Rp 20,1 Jt	2018
45400000	Unit Kerja - Tenaga Administrasi 1 / Persiapan dan penyusunan pedoman perencanaan PBUP / Pedoman Perencanaan PBUP / Sistem Perencanaan PBUP yang Terintegrasi dengan Renja dan RKA K/L / Direktorat Perencanaan, Monitoring dan Evaluasi Pengadaan	APBN	Pengadaan Langsung	Rp 24,2 Jt	2018

5. Pilih nama paket

Selanjutnya akan tampil informasi rencana pengadaan yang telah dipilih oleh PPK, klik *button* 'Buat Paket' untuk membuat paket tender.

Membuat Paket Tender



Informasi Rencana Pengadaan				
Kode RUP	18312125			
Nama Paket	Pengembangan Sistem Pengadaan Nasional / Penguatan Kapasitas, Infrastruktur dan Cloud LPSE / Cloud Data Center LPSE / Direktorat Pengembangan Sistem Pengadaan Secara Elektronik			
K/L/PD	Lembaga Kebijakan Pengadaan Barang/Jasa Pemerintah			
Satuan Kerja	LEMBAGA KEBIJAKAN PENGADAAN BARANGJASA PEMERINTAH			
Nilai Pagu Paket	Rp 10.326.297.000,00			
Tahun Anggaran	2018			
Jenis Pengadaan	Pengadaan Barang			
Anggaran	No	Sumber D	e Anggaran	Nilai
	1	APBN	01.970968.00.00.06.3932.011.051.532111	Rp 10.326.297.000,00
				

Klik Buat Paket

Membuat Paket Tender



Konsultan Kajian Perencanaan (

Informasi Rencana Pengadaan

Kode RUP

Nama Paket

K/L/PD

Satuan Kerja

Nilai Pagu Paket

Tahun Anggaran

Jenis Pengadaan

Anggaran

latihan-lpse.lkpp.go.id says

Apakah benar ini Paket Anda

Pilih ok

OK

Cancel

Rp 70 Jt 201

LPSE / Cloud Data

Lembaga Kebijakan Pengadaan Barang/Jasa Pemerintah

LEMBAGA KEBIJAKAN PENGADAAN BARANGJASA PEMERINTAH

Rp 10.326.297.000,00

2018

Pengadaan Barang

No	Sumber Dana	Kode Anggaran	Nilai
1	APBN	106.01.970968.00.00.06.3932.011.051.532111	Rp 10.326.297.000,00

Buat Paket

Membuat Paket Tender



Daftar Paket » Edit Paket

1 Data Paket — 2 Dokumen Persiapan

Rencana Umum Pengadaan

Kode RUP	Nama Paket	Sumber Dana
18312125	Pengembangan Sistem Pengadaan Nasional / Penguatan Kapasitas, Infrastruktur dan Cloud LPSE / Cloud Data Center LPSE / Direktorat Pengemb...	APBN

[+ Tambah Rencana Pengadaan](#)

K/L/PD Lembaga Kebijakan Pengadaan Barang/Jasa Pemerintah

Satuan Kerja LEMBAGA KEBIJAKAN PENGADAAN BARANG/JASA PEMERINTAH

Anggaran

Tahun	Sumber Dana	Kode Anggaran	Nilai	PPK
2018	APBN	106.01.970068.00.00.06.3932.011.051.532111	Rp 10.326.297.000,00	PPK 99

Nama Paket * Pengembangan Sistem Pengadaan Nasional / Penguatan Kapasitas, Infrastruktur dan Cloud LPSE / Cloud Data Center / Sistem Pengadaan Secara Elektronik

Nilai Pagu Paket Rp 10.326.297.000,00

Lokasi Pekerjaan

Provinsi * DKI Jakarta

Kabupaten/Kota * Jakarta Selatan (Kota)

Detail Lokasi * Alamat Detail

[+ Tambah Lokasi](#)

[Daftar Paket](#) [Selanjutnya](#)

* Wajib diisi

Pilih jika ingin melakukan tender konsolidasi

Edit nama paket jika tender konsolidasi

1. Pilih Lokasi pekerjaan

2. klik selanjutnya

Membuat Paket Tender



- **Nama Paket** adalah nama paket tender yang akan dilaksanakan (sudah otomatis *by sistem* berdasarkan data RUP) jika tender konsolidasi nama paket bisa diubah;
- **Satuan Kerja** adalah satuan kerja dari paket tender;
- **PPK** adalah nama PPK yang membuat paket tender.
- **Anggaran** adalah kode anggaran dari paket tender (sudah otomatis *by sistem* berdasarkan data RUP);
- **Lokasi Pekerjaan** adalah lokasi pengerjaan pada paket tender;
- **Nilai Pagu Paket** adalah nilai pagu dari paket tender (sudah otomatis *by sistem* berdasarkan data RUP);

Membuat Paket Tender

Jika sudah mengisi data paket, selanjutnya akan tampil halaman dokumen persiapan tender seperti dibawah ini



Daftar Paket » Edit Paket

1 Data Paket — 2 Dokumen Persiapan

Nilai HPS *	Rp. 0 Rincian HPS	3. Isi Rincian HPS
	Harap mengisi rincian HPS!	
Dokumen Persiapan Pengadaan	Dokumen Persiapan Pengadaan	
	Kerangka Acuan Kerja (KAK)/Spesifikasi Teknis dan Gambar *	2. Upload KAK dan rancangan kontrak
	Rancangan Kontrak *	
	Harap melengkapi Dokumen Persiapan Pengadaan!	
UKPBJ *	Pilih UKPBJ	1. Pilih UKPBJ

Sebelumnya

* Wajib diisi.

Mengisi Rincian HPS

PPK dapat mengisi rincian HPS dengan men-*download* template rincian HPS yang telah disediakan kemudian meng-*upload*-nya kembali atau langsung mengisi pada kolom HPS yang telah disediakan.



Beranda » Daftar Paket » Edit Paket » Rincian HPS

4 Template Rincian HPS Upload Rincian HPS

Petunjuk mengisi rincian HPS menggunakan template rincian HPS yang telah disediakan:

1. Jarak antar kolom, menginput nama kolom, menginput nama sheet.
2. Jarak antar kolom, menginput nama sheet.

1. Download template rincian HPS

2. Upload Rincian HPS yang sudah diisi

TOTAL PAGU : Rp 10.326.287.000,00

	Jenis Barang/Jasa	Satuan	Vol	Harga	Pajak (%)	Total	Keterangan
1			1,00	0,00	10,00	0,00	
2			1,00	0,00	10,00	0,00	
3				0,00	0,00	0,00	
4				0,00	0,00	0,00	
5				0,00	0,00	0,00	
6				0,00	0,00	0,00	
7				0,00	0,00	0,00	
8			1,00	0,00	10,00	0,00	

Atau langsung isi Rincian HPS

Pilih simpan jika sudah selesai

Simpan

TOTAL NILAI Rp. 0,00

Mengisi Rincian HPS

Apabila PPK men-download *template* rincian HPS, maka akan tampil *file* template rincian HPS berbentuk Excel. PPK dapat mengisi rincian HPS pada *file* tersebut kemudian meng-upload-nya kembali ke sistem.

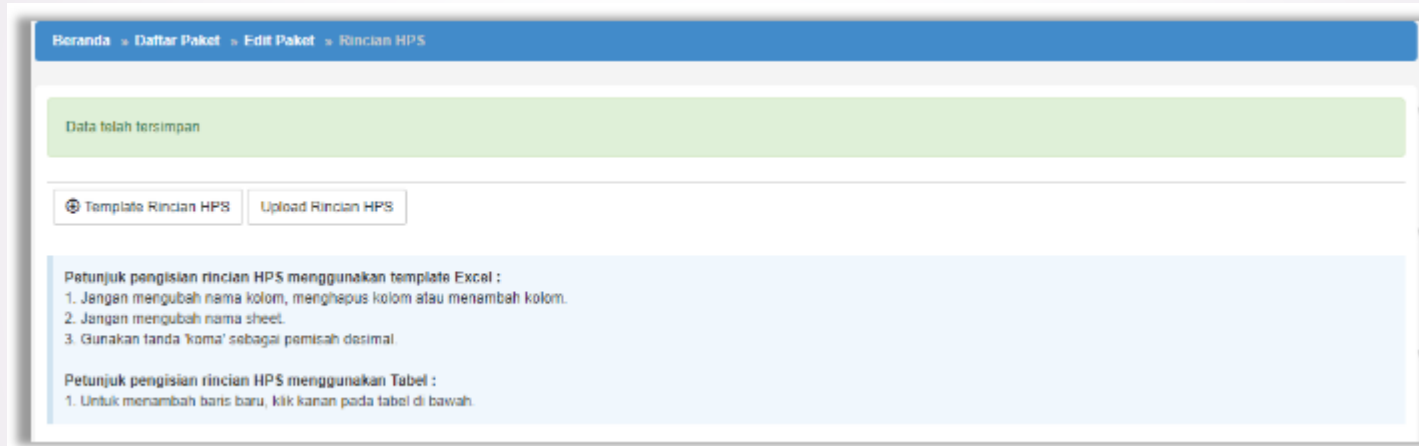


	A	B	C	D	E	F
1	Jenis Barang/Jasa	Satuan	Vol	Harga	Pajak(%)	Keterangan
2						
3						
4						
5						
6						
7						
8						
9						
10						
11						

Isi rincian HPS

Mengisi Rincian HPS

Jika HPS sudah disimpan maka akan muncul notifikasi bahwa data telah tersimpan.



Isi Kerangka Acuan Kerja (KAK) Spesifikasi Teknis dan Gambar

Klik *button* 'Upload' untuk meng-upload KAK spesifikasi teknis dan gambar.
Perhatikan petunjuk upload dokumen KAK Spesifikasi Teknis dan Gambar.



The screenshot shows a web application interface with a blue header bar containing the breadcrumb: Beranda » Daftar Paket » Edit Paket » Kerangka Acuan Kerja (KAK)/Spesifikasi Teknis dan Gambar.

Below the header, there is a light blue box containing the following instructions:

Petunjuk upload dokumen Kerangka Acuan Kerja (KAK)/Spesifikasi Teknis dan Gambar:

1. Perhatikan file yang akan di upload, pastikan bahwa file tersebut adalah dokumen Kerangka Acuan Kerja (KAK)/Spesifikasi Teknis dan Gambar untuk Tender ini;
2. Harap Jangan upload Dokumen Persiapan Pengadaan di sini;
3. Dokumen yang dapat di upload hanya dokumen yang memiliki ekstensi *.doc, *.docx, *.xls, *.xlsx, *.pdf, *.jpg, *.jpeg, *.png, *.zip atau *.rar; dan
4. Klik button Upload yang ada di bawah ini untuk upload bagian dari dokumen Kerangka Acuan Kerja (KAK)/Spesifikasi Teknis dan Gambar.

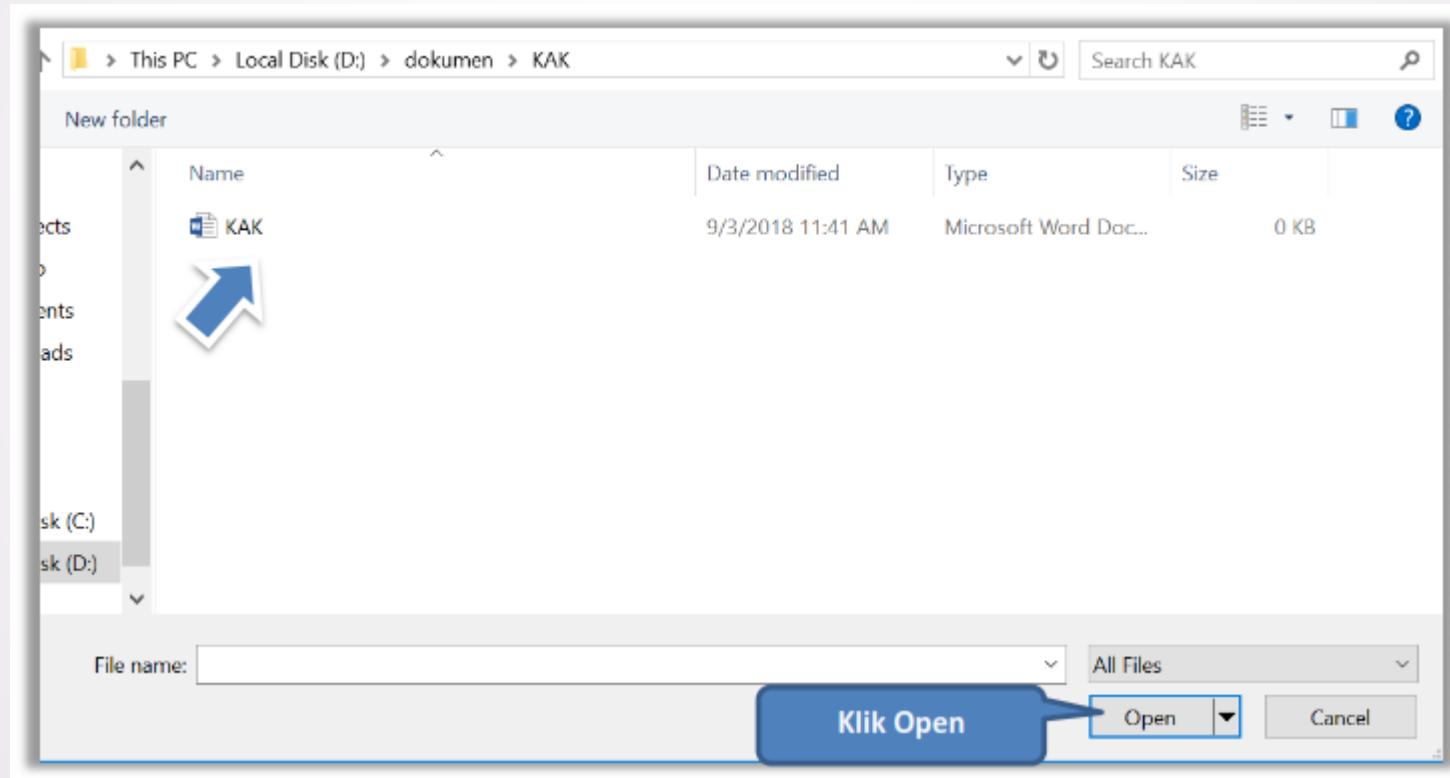
Below the instructions, the text "Daftar Kerangka Acuan Kerja (KAK)/Spesifikasi Teknis dan Gambar" is displayed.

At the bottom of the interface, there are two buttons: a green "+ Upload" button and a white "Kembali" button with a back arrow icon.

Two blue callout boxes provide additional guidance:

- A callout box labeled "Perhatikan petunjuk upload" points to the instruction list.
- A callout box labeled "Klik Upload" points to the "+ Upload" button.

Isi Kerangka Acuan Kerja (KAK) Spesifikasi Teknis dan Gambar



Isi Kerangka Acuan Kerja (KAK) Spesifikasi Teknis dan Gambar

Jika sudah ter-upload maka nama *file* akan muncul pada halaman KAK spesifikasi teknis dan gambar.


Beranda » Daftar Paket » Edit Paket » Kerangka Acuan Kerja (KAK)/Spesifikasi Teknis dan Gambar


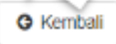
Petunjuk upload dokumen Kerangka Acuan Kerja (KAK)/Spesifikasi Teknis dan Gambar:

1. Perhatikan file yang akan di upload, pastikan bahwa file tersebut adalah dokumen Kerangka Acuan Kerja (KAK)/Spesifikasi Teknis dan Gambar untuk Tender ini;
2. Harap Jangan upload Dokumen Persiapan Pengadaan di sini;
3. Dokumen yang dapat di upload hanya dokumen yang memiliki ekstensi *.doc, *.docx, *.xls, *.xlsx, *.pdf, *.jpg, *.jpeg, *.png, *.zip atau *.rar; dan
4. Klik button Upload yang ada di bawah ini untuk upload bagian dari dokumen Kerangka Acuan Kerja (KAK)/Spesifikasi Teknis dan Gambar.

Daftar Kerangka Acuan Kerja (KAK)/Spesifikasi Teknis dan Gambar

1. KAK.docx 



Upload Rancangan Kontrak

Di SPSE 4.3 PPK *upload* rancangan kontrak



Daftar Paket » Edit Paket

1 Data Paket — 2 Dokumen Persiapan

Nilai HPS *	Rp 3.382.500.000,00 Rincian HPS
Dokumen Persiapan Pengadaan	Dokumen Persiapan Pengadaan
	Kerangka Acuan Kerja (KAK)/Spesifikasi Teknis dan Rancangan Kontrak *

Klik rancangan kontrak

Harap melengkapi Dokumen Persiapan Pengadaan!

UKPBJ *	Pilih UKPBJ
---------	-------------

Sebelumnya

* Wajib diisi.

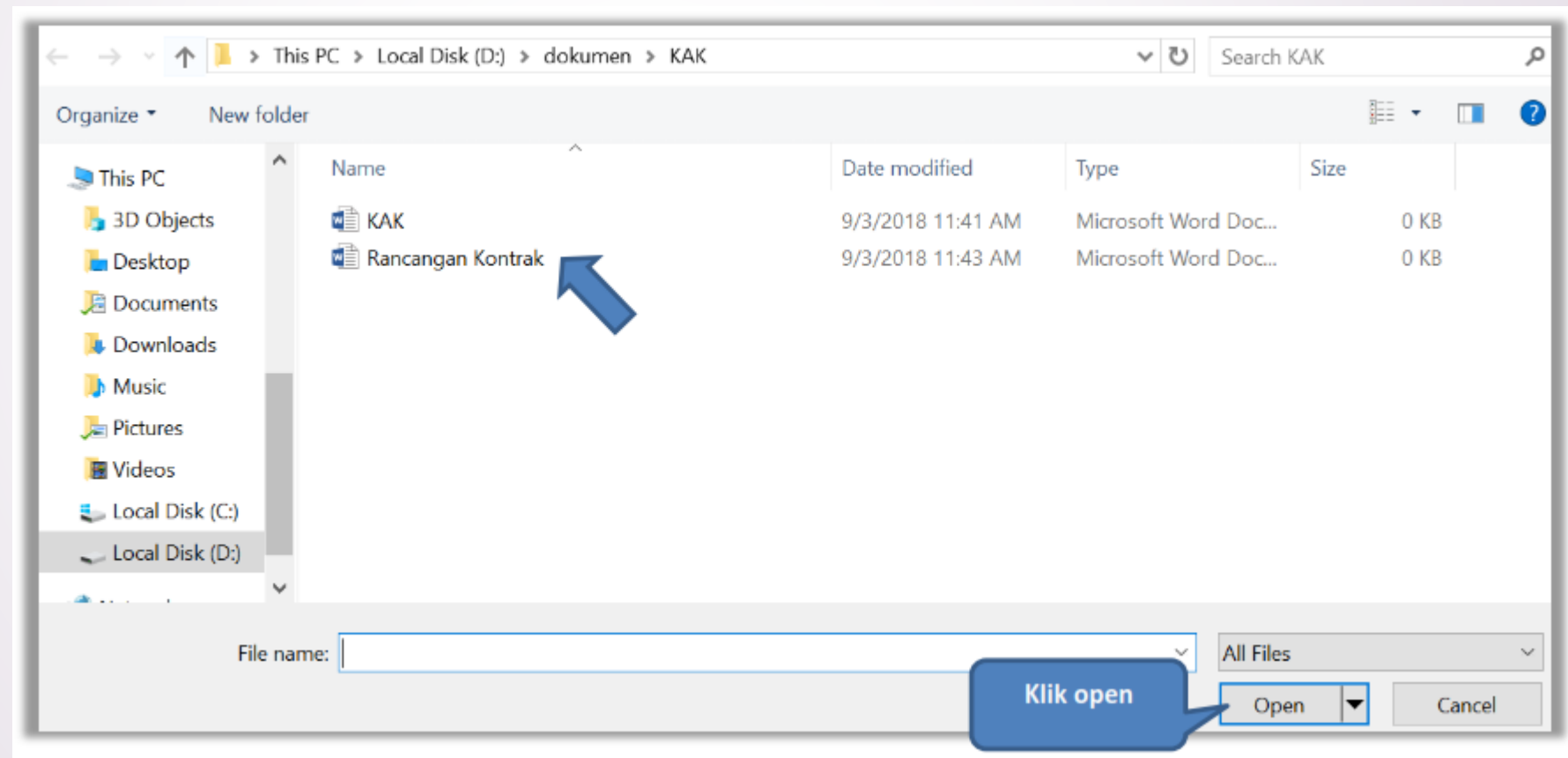
Upload Rancangan Kontrak

Upload rancangan kontrak dengan klik upload



Upload Rancangan Kontrak

Pilih file rancangan kontak yang sudah dibuat



Upload Rancangan Kontrak

Jika berhasil *upload* rancangan kontrak akan tampil pada tampilan berikut ini



Beranda » Daftar Paket » Edit Paket » Rancangan Kontrak

Petunjuk upload dokumen Rancangan Kontrak:

1. Perhatikan file yang akan di upload, pastikan bahwa file tersebut adalah dokumen Rancangan Kontrak untuk Tender ini;
2. Harap jangan upload Dokumen Persiapan Pengadaan di sini;
3. Dokumen yang dapat di upload hanya dokumen yang memiliki ekstensi *.doc atau *.docx; dan
4. Klik button Upload yang ada di bawah ini untuk upload bagian dari dokumen Rancangan Kontrak.

Daftar Rancangan Kontrak

1. Rancangan Kontrak.docx 

Daftar rancangan kontrak

Pilih UKPBJ

Jika sudah mengisi dokumen persiapan pengadaan, tahap selanjutnya adalah memilih UKPBJ, kemudian klik *button* 'Simpan dan Membuat Paket' untuk menyimpan data paket.

Daftar Paket » Edit Paket

1 Data Paket — 2 Dokumen Persiapan

Nilai HPS * Rp 3.382.500.000,00 **Rincian HPS**

Dokumen Persiapan Pengadaan

- Dokumen Persiapan Pengadaan
- Kerangka Acuan Kerja (KAK)/Spesifikasi Teknis dan Gambar *
- Rancangan Kontrak *

UKPBJ * Pilih UKPBJ

Sebelumnya **Simpan dan Membuat Paket**

* Wajib diisi.

1. Sudah selesai isi dokumen persiapan pengadaan

2. Pilih UKPBJ

3. klik simpan dan membuat paket

Pilih UKPBJ



Selanjutnya akan muncul notifikasi bahwa data paket telah tersimpan.

Daftar Paket » Edit Paket

Data paket telah tersimpan

Data Paket Telah Tersimpan

1 Data Paket — 2 Dokumen Persiapan

Rencana Umum Pengadaan	Kode RUP	Nama Paket	Sumber Dana		
	18312125	Pengembangan Sistem Pengadaan Nasional / Penguatan Kapasitas, Infrastruktur dan Cloud LPSE / Cloud Data Center LPSE / Direktorat Pengembangan Sistem Pengadaan Secara Elektronik	APBN		
	Tambah Rencana Pengadaan				
K/LPD	Lembaga Kebijakan Pengadaan Barang/Jasa Pemerintah				
Satuan Kerja	LEMBAGA KEBIJAKAN PENGADAAN BARANGJASA PEMERINTAH				
Anggaran	Tahun	Sumber Dana	Kode Anggaran	Nilai	PPK
	2018	APBN	106.01.970968.00.00.06.3932.011.051.532111	Rp 10.326.297.000,00	PPK 99
Nama Paket *	Pengembangan Sistem Pengadaan Nasional / Penguatan Kapasitas, Infrastruktur dan Cloud LPSE / Cloud Data Center LPSE / Direktorat Pengembangan Sistem Pengadaan Secara Elektronik				

Selanjutnya paket tender yang telah dibuat oleh PPK akan diteruskan oleh pokja pemilihan untuk melaksanakan persiapan dan pelaksanaan pemilihan penyedia.



SEKIAN DAN TERIMA KASIH